GRAND OCEAN RETAIL GROUP LTD. 及其子公司

合併財務季報告

民國一〇六年及一〇五年三月三十一日 (內附會計師核閱報告)

公司地址: Floor 4, Willow House, Cricket Square, PO Box 2804, Grand Canyman KY1-1112, Cayman Islands. 台北辦事處:台北市復興南路二段237號13樓 電話: (02)2707-8833 目 錄

項目	_頁 =
一、 封 面	1
二、 目 錄	2
三、 會計師核閱報告書	3
四、 合併資產負債表(新台幣)	4
四-1、合併資產負債表(人民幣)	5
五、 合併綜合損益表(新台幣)	6
五-1、合併綜合損益表(人民幣)	7
六、 合併權益變動表(新台幣)	8
六-1、合併權益變動表(人民幣)	9
七、 合併現金流量表(新台幣)	10
七-1、合併現金流量表(人民幣)	11
八、 合併財務季報告附註	
(一)公司沿革	12
(二)通過財務報告之日期及程序	12
(三)新發布及修訂準則及解釋之適用	12~1
(四)重大會計政策之彙總說明	15~1
(五)重大會計判斷、估計及假設不確定性之主要來源	17
(六)重要會計項目之說明	18~3
(七)關係人交易	37~3
(八)質押之資產	40
(九)重大或有負債及未認列之合約承諾	40
(十)重大之災害損失	40
(十一)重大之期後事項	40
(十二)其 他	40
(十三)附註揭露事項	
1.重大交易事項相關資訊	41~4
2.轉投資事業相關資訊	44
3.大陸投資資訊	44~4
(十四)部門資訊	46



安侯建業解合會計師重務府 **KPMG**

台北市11049信義路5段7號68樓(台北101大樓) 68F., TAIPEI 101 TOWER, No. 7, Sec. 5, Xinyi Road, Taipei City 11049, Taiwan (R.O.C.)

Telephone 電話 + 886 (2) 8101 6666 Fax 傳真 + 886 (2) 8101 6667 Internet 網址 kpmg.com/tw

會計師核閱報告

GRAND OCEAN RETAIL GROUP LTD.董事會 公鑒:

GRAND OCEAN RETAIL GROUP LTD.及其子公司民國一〇六年及一〇五年三月三十一日 之合併資產負債表,暨民國一〇六年及一〇五年一月一日至三月三十一日之合併綜合損益表, 暨民國一〇六年及一〇五年一月一日至三月三十一日之合併權益變動表及合併現金流量表,業 經本會計師核閱竣事。上開合併財務季報告之編製係管理階層之責任,本會計師之責任則為根 據核閱結果出具報告。

本會計師係依照審計準則公報第三十六號「財務報表之核閱」規劃並執行核閱工作。由於 本會計師僅實施分析、比較與查詢,並未依照一般公認審計準則查核,故無法對上開合併財務 季報告整體表示查核意見。

依本會計師核閱結果,並未發現第一段所述合併財務季報告在所有重大方面有違反證券發 行人財務報告編製準則及金融監督管理委員會認可之國際會計準則第三十四號「期中財務報導 」而須作修正之情事。

安侯建業聯合會計師事務所



證券主管機關:金管證六字第0940100754號 核准簽證文號 (89)台財證(六)第62474號 民國一○六年五月九日

	單位:新台幣千元	<u>106.3.31 105.12.31 105.3.31</u> 金 額 % 金 額 % 金 額 %	\$ 1,452,751 7 1,464,514 7 1,822,385 8	109,794 -		3,001,605 15 4,002,153 18 3,663,247 15) 530,410 2 636,520 3 657,395 3	71,766 - 84,707 - 90,981 -	279,737 2 128,798 1 160,853 1	559,395 3 601,088 3 597,320 3	<u>54,507</u> - <u>59,168</u> - <u>88,039</u> -	<u>5,950,171</u> 29 6,976,948 32 7,190,014 30		3,358,023 16 3,330,174 15 3,999,738 17	123,538 1 131,445 1 131,323 1	1,529,924 8 1,635,336 7 1,766,656 7	418,720 2 453,093 2 488,298 2	<u>5,430,205</u> <u>27</u> <u>5,550,048</u> <u>25</u> <u>6,386,015</u> <u>27</u>	<u>11,380,376 56 12,526,996 57 13,576,029 57</u>		1,994,990 10 $1,994,990$ 9 $1,994,990$ 8	5,143,330 25 5,143,330 23 5,143,330 22	465,473 2 465,473 2 433,323 2	2,952,251 14 2,856,957 13 2,599,667 11	(999,313) (5) (481,745) (2) 317,479 1	(472,200) (2) (472,200) (2) (197,833) (1)	<u>9,084,531</u> 44 <u>9,506,805</u> 43 10,290,956 43	7,310 - 8,393 - 11,622 -	<u>9,091,841</u> 44 9,515,198 43 10,302,578 43	8 20,472,217 100 22,042,194 100 23,878,607 100	
一一日本的一个人,在这个一般公認審計準則查核 成TAIL GROUPLTD.及其子公司 合併資產負債表	年十七月三十一日及三月三十一日	負債及補益 流動負債:	2100 短期借款(附註六(十)及七)	2120 透過損益按公允價值衡量之金融負債-流動	(附註六(二))	2171 應付帳款(附註六(十二))	2219 其他應付款-其他(附註六(七)、(十四)、(十九)及七)	2230 本期所得税負債	2310 預收款項(附註六(四))	2322 一年或一營業週期內到期長期借款(附註六(十一))	2323 一年或一營業週期內到期長期應付款(附註六(十三))		非流動負債:	2540 長期借款(附註六(十一))	2570 遥延所得税负债	2612 長期應付款(附註六(十三))	2645 存入保證金		負債總計	罅屬母公司紫主之權益(附註六(十六)):	3100 股本	3210 資本公積-發行溢價	3310 法定虽餘公積	3350 未分配盈餘	3400 其他權益	3500 庫藏股票	股東權益小計	36XX 非控制權益	權益總計	角倩及摧益總計	
民國一〇六年及一〇五年三月三十一百吨越离 GRAND OCEAN RETAIL GROUP 合併資產負債表	民國一〇六年三月三十一日與一〇五年十	<u>106.3.31</u> <u>105.12.31</u> <u>105.3.31</u> 金额 <u>%</u> 金额 <u>%</u> 金额 <u>%</u>	\$ 4,172,689 20 4,960,416 23 4,359,367 18 2	12,843 - 13,484 - 773,344 3 2		113,825 1 288,648 1 93,126 1 2	2,903,926 14 3,422,257 16 763,168 3 2	191,267 1 195,910 1 229,190 1 2	472,759 2 431,932 2 484,343 2 2	320,929 2 2	<u>58,023</u> - 489,686 2 2,756,165 12	<u>8,246,261</u> 40 9,802,333 45 9,458,703 40		6,573 - 2	448,588 2 477,300 2 289,980 1 2	339,615 1 379,385 2 2	4,750,220 23 5,110,274 23 5,922,443 25 2	1,793,414 9 $1,899,784$ 9 $2,006,303$ 8	392,206 2 426,619 2 464,319 2	1,115,411 6	997,338 4 3	247,050 1 281,190 1 340,034 1 3	3,479,067 17 3,705,079 17 4,013,529 17 3	12,225,956 60 12,239,861 55 14,419,904 60 3	ŝ	ς,		ς,		$8 \underline{-20,472,217} \underline{100} \underline{-22,042,194} \underline{100} \underline{-23,878,607} \underline{100}$	
		读 演動資產 走	1100 現金及約當現金(附註六(一))	1110 透過損益按公允價值衡量之金融資產-流動	((いはたん(ニ))	1170 應收帳款淨額(附註六(三))	1200 其他應收款(附註六(三)、(六)及七)	1300 存貨-買賣業	1410 預付款項(附註六(十三))	1461 待出售非流動資產(附註六(四))	1476 其他金融資産-流動(附註六(二)、(九)、七、八及九)		非流動資產:	1527 持有至到期日金融資產-非流動(附註六(二))	1543 以成本衡量之金融資産-非流動(附註六(二))	1550 採用權益法之投資(附註六(五))	1600 不動產、廠房及設備(附註六(七)及八)	1780 無形資産(附註六(八))	1840 逃延所得税资産	1915 預付設備款(附註七及九)	1960 預付投資款(附註六(三))	1980 其他金融資產一非流動(附註六(九)及七)	1985 長期預付租金(附註六(十三)及八)							黃產總計	

(靖**靖郡後前**登井財務季報告附註) 經理人:黄清海 日の済ー4~

會計主管:李敏芳

董事長:郭人秦

	單位:人民幣千元	105.12.31 105.3.31	æ %	\$ 330,682 7 315,018 7 365,450 8	22,017 -	683,239 15 860,866 18 734,605 15	120,734 2 136,916 3 131,830 3	16,336 - 18,221 - 18,245 -	63,675 2 27,705 1 32,257 1	127,332 3 129,295 3 119,783 3	<u>12,407</u> - <u>12,727</u> - <u>17,655</u> -	<u>1,354,405</u> <u>29</u> <u>1,500,748</u> <u>32</u> <u>1,441,842</u> <u>30</u>		764,369 16 716,323 15 802,083 17	28,120 1 28,274 1 26,335 1	348,248 8 351,762 7 354,274 7	<u> </u>	<u>1,236,048</u> <u>27</u> <u>1,193,819</u> <u>25</u> <u>1,280,612</u> <u>27</u>	<u>2,590,453</u> <u>56</u> <u>2,694,567</u> <u>57</u> <u>2,722,454</u> <u>57</u>		502,092 10 502,092 11 502,092 10	1,030,410 22 $1,030,410$ 22 $1,030,410$ 22	95,756 2 95,756 2 89,174 2	594,798 13 573,663 11 521,192 11	(59,616) (1) (61,422) (1) (40,429) (1)	<u>(95,578)</u> (2) (95,578) (2) (38,755) (1)	2,067,862 44 2,044,921 43 2,063,684 43	<u>1,663</u> <u>- 1,805</u> <u>- 2,331</u> <u>-</u>	2,069,525 44 2,046,726 43 2,066,015 43	<u>\$ 4,659,978</u> 100 4,741,293 100 4,788,469 100	
<u>≠すて」</u> "離婚期、 <u>木化一枚公総番目年則宣格</u> ReTAIL GROUP LTD.及其子公司 へんまんね ほま	* ~1=+		負債及權益 流動負債:	短期借款	透過損益按公允價值衡量之金融負債-流動	應付帳款	其他應付款-其他	當期所得稅負債	預收款項	一年或一營業週期內到期長期借款	一年或一营業週期內到期長期應付款項		非流動負債:	銀行長期借款	遞延所得稅負債	長期應付款	存入保證金		負債總計	解屠母公司紫主之摧益:	股本	資本公積-發行溢價	法定盈餘公積	未分配盈餘	其他權益	庫藏股票	股東權益小計	< 非控制權益	權益總計	負債及權益總計	
<u> 広岡一〇六千冬一〇五千三月 チャッカー # 整体版 GRAND OCEAN RETAIL GROUT A MAA R 在ま</u>		105.12.31 105.3.31	金額 % 金額 % 金額 %	\$ 949,807 20 1,066,989 23 874,201 18 2100	2,923 - 2,901 - 155,082 3 2120	25,909 1 62,088 1 18,675 1 2171	661,005 14 736,130 16 153,041 4 2219	43,537 1 42,140 1 45,960 1 2230	107,611 2 92,909 2 97,127 2 2310	73,051 2 2322	<u>13,207</u> - <u>105,332</u> <u>2</u> <u>552,704</u> <u>11</u> 2323	$\begin{array}{c ccccccccccccccccccccccccccccccccccc$		1,318 - 2541	102,110 2 102,668 2 58,151 1 2570	73,052 1 76,080 2 2612	1,081,267 23 1,099,224 23 1,187,650 25 2645	408,225 9 408,645 9 402,332 8	89,276 2 91,766 2 93,112 2	253,895 6	200,000 4 3100	56,234 1 60,484 1 68,188 1 3210	<u>791,921</u> <u>17</u> <u>796,965</u> <u>17</u> <u>804,848</u> <u>17</u> 3310	2,782,928 60 $2,632,804$ 55 $2,891,679$ 60 3350	3400	3500		36XX		$\frac{8}{4,659,978} \underline{100} \underline{4,741,293} \underline{100} \underline{4,788,469} \underline{100}$	
			資 產 流動資產:	1100 現金及約當現金	1110 透過損益按公允價值衛量之金融資產-流動	1170 應收帳款淨額	1200 其他應收款	1300 存貨-買賣業	1410 預付款項	1461 待出售非流動資產	1476 其他金融资產-流動		非流動資產:	1527 持有至到期日金融资產-非流動	1543 以成本衡量之金融資產-非流動	1550 採用權益法之投資	1600 不動產、廠房及設備	1780 無形資產	1840 遮延所得税资産	1915 預付設備款	1960 預付投資款	1980 其他金融資產一非流動	1985 長期預付租金							資產總計	

(靖**靖朝後前者**併財務季報告附註) 經理人:黃清海 「コンチー5〜

.

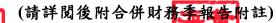
台計主管:李敏芳

 乗車手: 新人豪

<u>僅經核閱,未依一般公認審計準則查核</u> GRAND OCEAN RETAIL GROUP LTD.及其子公司 合併綜合損益表 民國一○六年及一○五年—月—日至三月三十一日

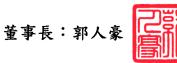
單位:新台幣千元

			106年1月至3		105年1月至.	
4000	營業收入(附註六(十八))	\$	<u>金 額</u> 1,558,642	<u>%</u> 100	<u>金額</u> 1,883,302	<u>_%</u> 100
5000	答 業成本	Ψ	354,857	23	347,976	18
0000	營業毛利	_	1,203,785	<u></u> 77	1,535,326	82
6000	營業費用(附註六(七)、(八)、(十四)、(十九)及七)		953,042	61	1,144,910	61
	營業利益	_	250,743	16	390,416	21
	營業外收入及支出:	_				
7010	其他收入(附註六(二十)及七)		14,246	1	16,564	1
7020	其他利益及損失(附註六(二)及(二十))		(46,711)	(3)	(325,003)	(17)
7050	財務成本(附註六(二十))		(23,329)	(2)	(32,131)	(2)
7060	採用權益法認列之關聯企業及合資損益之份額(附註六(五))	_			(1,415)	
		_	<u>(55,794</u>)	(4)	(341,985)	<u>(18</u>)
7900	税前淨利		194,949	12	48,431	3
7950	滅:所得稅費用(附註六(十五))	_	100,292	6	124,639	7
	本期淨利(損)	_	94,657	6	(76,208)	(4)
8300	其他綜合損益:					
8360	後續可能重分類至損益之項目					
8361	國外營運機構財務報表換算之兌換差額		(518,014)	(33)	(124,820)	(7)
8399	與可能重分類之項目相關之所得稅	_				
8300	本期其他綜合損益(稅後淨額)		(518,014)	(33)	(124,820)	(7)
	本期綜合損益總額	\$_	(423,357)	(27)	(201,028))
	本期淨利歸屬於:					
8610	母公司業主	\$	95,294	6	(76,051)	(4)
8620	非控制權益	_	(637)		(157)	
		\$_	94,657	6	(76,208)	(4)
	綜合損益總額歸屬於:					
8710	母公司業主	\$	(422,274)	(27)	(200,717)	(11)
8720	非控制權益		(1,083)		(311)	
		\$ ₌	(423,357)	(27)	(201,028))
	毎股盈餘(虧損)(附註六(+七))					
9750	基本每股盈餘(虧損)(元)	\$_ •		0.52		<u>(0.39</u>)
9850	稀釋每股盈餘(虧損)(元)	\$_		0.52		<u>(0.39</u>)



~6~

經理人:黃清海



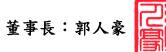
會計主管:李敏芳



<u>僅經核閱,未依一般公認審計準則查核</u> GRAND OCEAN RETAIL GROUP LTD.及其子公司 合併綜合損益表 民國一○六年及一○五年一月一日至三月三十一日

單位:人民幣千元

		_106年1月	至3月	105年1月至	3月
		金額	%	金額	<u>%</u>
4000	营業收入	\$ 345,6	78 100	370,855	100
5000	营業成本	78,7	<u>01 23</u>	68,523	18
	营業毛利	266,9	77 77	302,332	82
6000	营業費用	211,3	<u>67 61</u>	225,452	<u>61</u>
	营業利益	55,6	<u>10 16</u>	76,880	
	营業外收入及支出:				
7010	其他收入	3,1	50 1	3,262	1
7020	其他利益及損失	(10,3)	50) (3)	(63,999)	(17)
7050	財務成本	(5,1	74) (2)	(6,327)	(2)
7060	採用權益法認列之關聯企業及合資損益之份額			(279)	
		(12,3	<u>74</u>) <u>(4</u>)	(67,343)	(18)
7900	稅前淨利	43,2	36 12	9,537	3
7950	减:所得稅費用	22,2	<u>43 6</u>	24,544	7
	本期淨利(損)	20,9	93 6	(15,007)	(4)
8300	其他綜合損益:				
8360	後續可能重分類至損益之項目				
8361	國外營運機構財務報表換算之兌換差額	1,8	<u>06 1</u>	1,929	1
8300	本期其他綜合損益(稅後淨額)	1,8	<u>06 1</u>	1,929	<u>1</u>
	本期綜合損益總額	\$ <u>22,7</u>	<u>99 7</u>	(13,078)	<u>(3</u>)
	本期淨利歸屬於:				
8610	母公司業主	\$ 21,1	35 6	(14,976)	(4)
8620	非控制權益	(1	<u>42</u>)	(31)	
		\$ <u>20,9</u>	936	(15,007)	(4)
	綜合損益總額歸屬於:				
8710	母公司業主	\$ 22,9	41 7	(13,047)	(3)
8720	非控制權益		<u>42) -</u>	(31)	
		\$ <u>22,7</u>	<u>99 7</u>	(13,078)	_(3)
	每股盈餘(虧損)				
9750	基本每股盈餘(虧損)(元)	\$	0.12		(0.08)
9850	稀釋每股盈餘(虧損)(元)	\$	0.12		(0.08)



(請詳閱後附合併財務委報告附註) 經理人:黃清海 會

71

會計主管:李敏芳



僅經核閱,未依一般公認審計準則查核 GRAND OCEAN RETAIL 3ROUP LTD.及其子公司 合併權益變動表 民國一〇六年及一〇五年一月一日至三月三十一日 單位:新台幣千元

		權益總額	10,587,808	(76, 208)	(124, 820)	(201,028)	(84,202)	1	10,302,578	0 515 100	2,212,170	94,657	(518,014)	(423, 357)	9,091,841
		非控制	11,933	(157)	(154)	(311) _		-	11,622	0 203	0,22,0	(637)	(446)	(1,083)	7,310
	歸屬於母	公司業主 權益總計	10,575,875	(76,051)	(124,666)	(200,717)	(84,202)		10,290,956	0 207 002	2,200,002,5	95,294	(517,568)	(422,274)	9,084,531
		庫藏股票	(228,244)				(84,202)	114,613	(197,833)		(4/2,200)	·	•	•	(472,200)
	其他權益項目 國外營運機 構財務報表	換算之兌換 差 額	442,145	ı	(124,666)	(124,666)	·		317,479	1917 1011	(71, 101)	ı	(517,568)	(517,568)	(999,313)
業主之權益		\$ ↓	3,169,946	(76,051)		(76,051)	r	(60,905)	3,032,990	067 666 6	0,722,400	95,294	,	95,294	3,417,724
歸屬於母公司業主之權益	保留盈餘	未分配 盈 餘	2,736,623	(76,051)	•	(76,051)		(60,905)	2,599,667	230 730 C	102,000,2	95,294	1	95,294	2,952,251
		法定盈餘公積	433,323		,		ı	Ĩ	433,323	6LV 33V	400,470	ı	,		465,473
		資本公積	5,182,028	·		ı	ı	(38,698)	5,143,330	5 142 220	0.0.0.14.0.00	ı	1		5,143,330
	股本	普通股股 本	2,010,000	ı	,	1	ı	(15,010)	1,994,990	1 004 000	1,774,770	ı	1	1	1,994,990
			~,		1	1		I		÷	ا و		1	1	۳.

本期其他綜合攝證 本期综合攝過總額 奉藏限買回 庫藏限註館 再處決計館 民國一〇六年一月一日余額 本期洋他綜合攝證 本期等合證追總額 民國一〇六年三月二十一日除額

民國一〇五年一月一日餘額

本期淨利

會計主管:李敏芳 驚調





僅經核閱,未依一般公認審計準則查核 GRAND OCEAN RETAIL SROUP LTD.及其子公司 合併權益變動表 民國一〇六年及一〇五年一月一日至三月三十一日 單位:人民幣千元

	T 주 勢 光 推	<u>11 교 전 리</u> 2,095,488	(15,007)	1,929	(13,078)	(16,395)	1	2,066,015	2,046,726	20,993	1,806	22,799	2,069,525
	非 # 控 相		(31)	1	(31)	ı	1	2,331	1,805	(142)		(142)	1,663
	離 公 蘭 京 業 本 本	<u>1車 亜 称 き 1</u> 2,093,126	(14,976)	1,929	(13,047)	(16, 395)	1	2,063,684	2,044,921	21,135	1,806	22,941	2,067,862
		<u>/ </u>	I	,	L	(16,395)	24,206	(38,755)	(95,578)		1		(95,578)
	<u>其他權益項目</u> 國外營運機 構財務報表 接算之兌換 *	$\frac{\pi}{(42,358)}$	I	1,929	1,929	ı	I	(40,429)	(61,422)	ı	1,806	1,806	(59,616)
日業主之權益		638,	(14, 976)		(14,976)	ı	(12,675)	610,366	669,419	21,135		21,135	690,554
歸屬於母公司業主之權益	保留盈餘 未分配 め め	148	(14, 976)	ı	(14, 976)		(12,675)	521,192	573,663	21,135		21,135	594,798
	法公定公司	<u>时、台 相</u> 89,174	E	r	r	·	-	89,174	95,756	ı			95,756
	※ 人 な	<u>男 本 4 項</u> 1,038,163	T	1			(7,753)	1,030,410	1,030.410	ı	r	-	1,030,410
	股 本 普通股	\$ 505,870	I			·	(3,778)	\$ 502,092	\$ 502,092		'	-	\$ 502,092

民國一〇日年一月一日午餘鐵 本想準治 本題其治統令減益 本國其治統令減益 臺藏院祥國 軍處設設」 原國一〇七年二月二十一日餘鎬 本規法治宗合道道 本規注论综合道道 本規共论統合道道 不開一〇六年二月二十一日除鎬 和調子の六年二月二十一日除鎬 大四一〇六年二月二十一日除鎬 **會計主管:李敏芳 <mark>勝調</mark>**





董事長:郭人豪

<u>僅經核閱,未依一般公認審計準則查核</u> GRAND OCEAN RETAIL GROUP LTD.及其子公司 合併現金流量表 民國一○六年及一○五年一月一日至三月三十一日

單位:新台幣千元

書案活動之現金流量:		106年1月	月至3月	105年1月至3月
調整項目: 收益費損項目 折舊費用 106,596 132,518 擲銷費用 685 820 透過損益按公允價值衛量金融資產及負債之淨(利益)損失 (173) 167,265 利息費用 23,329 32,131 利息收入 (14,246) (16,564) 採用灌益法認列之關聯企業及合資損失之份額 - 1,415 處分校出售非流動資產利益 - (7,402) 處分校計劃益 (6,406) (18,383) 租金費用 57,207 63,186 收益費損項目合計 167,073 355,091 與營業活動相關之資產之負債之淨變動: - (171,837) 應收帳款 163,129 34,407 其他應收款 (11,002) (26,299) 存貨 (6,298) (8,697) 預付款項 (6,298) (8,697) 預付款項 (57,178) (186,562) 與營業活動相關之資產之淨變動合計 82,851 (166,771) 與營業活動相關之負債之淨變動 (57,178) (186,562) 預收款項 (32,584) (35,738) 與營業活動相關之負債之淨變動合計 (32,544) (35,738) 與營業活動相關之資產及負債之淨變動合計 (627,517) (822,720) 營運產生之淨變動合計 (432,568) (774,289)	营業活動之現金流量:			
收益費損項目 106,596 132,518 掛結費用 685 820 送過損益按公允價值衡量金融資產及負債之淨(利益)損失 (173) 167,265 利息費用 23,329 32,131 利息收入 (14,246) (16,564) 採用權益法認列之關聯企業及合資損失之份額 - (7,402) 處分及報慶不動產、廠房及設備損失 81 105 處分投資利益 (6,406) (18,383) 租金費用 57,207 63,186 收益費損項目合計 167,073 355,091 與營業活動相關之資產之淨變動: - (171,837) 應收依款 (13,129 34,407 其他應收款 (10,002) (26,299) 存貸 (62,2978) 5,655 與營業活動相關之資產之淨變動合計 82,851 (166,771) 與營業活動相關之貨產之淨變動合計 (57,178) (186,562) 預收款項 (57,17		\$	194,949	48,431
折舊費用 106,596 132,518 撥納費用 685 820 透過視益按公九價值衡量金融資產及負債之淨(利益)損失 (173) 167,265 利息費用 23,329 32,131 利息收入 (14,246) (16,564) 採用權益法認列之關聯企業及合資損失之份額 - 1,415 處分及報廢不動產、廠房及設備損失 81 105 處分核出售非流動資產利益 - (7,402) 處分核力管非流動資產利益 - (7,402) 處分核力管非流動資產人負債變動數: 57,207 63,186 收益費損項目合計 167,073 355,091 與營業活動相關之資產之淨變動: - (171,837) 應放帳款 163,129 34,407 其他應收款 (10,02) (26,299) 存貨 (6,298) (8,697) 預付款項 (62,2978) 5,655 奧營業活動相關之資產之淨變動: 57,178) 應付帳款 (800,912) (751,270) 其他應付款項 (32,584) (33,738) 與營業活動相關之負債之淨變動: (8,6771) (18,652) 預收款項 (32,584) (33,738) 與營業活動相關之負債之淨變動合計 (32,784) (10,10,40) 與營業活動相關之負債之淨變動合計 (627,517) (82,2720) 其也感求員合 (23,184) (31,804) 與營業活動相關之負產之淨變動合計 (62,7517) (82,2720) 費產是主之現金流出 (4				
機動費用 685 820 透過損益按公允價值衡量金融資產及負債之淨(利益)損失 (173) 167,265 利息費用 23,329 32,131 利息費用 23,329 32,131 利息收入 (14,246) (16,564) 採用權益法認列之關聯企業及合資損失之份額 - 1,415 處分及組廢不動產、廠房及設備損失 81 105 處分校資利益 - (7,402) 處分投資利益 - (7,402) 處分投資利益 - (7,402) 處分投資利益 - (7,402) 處分投資利益 - (7,402) 處分投資公 - (171,837) 處安素活動和關之資產之淨變動: - (171,837) 處收帳款 163,129 34,407 其他應收款 (11,002) (26,298) 商貨 (6,298) (8,697) 預付款項 13,233 (37,470) 其他應收款項 (12,28				
透過損益按公允價值衡量金融資產及負債之淨(利益)損失 (173) 167,265 利息費用 23,329 32,131 利息收入 (14,246) (16,564) 採用權益法認列之關聯企業及合資損失之份額 - (1,415 處分及稅債不動產、廠房及設備損失 81 105 處分投放資利益 - (7,402) 處分投放資利益 (6,406) (18,383) 租金費用 57,207 63,186 收益費損項目合計 167,073 355,091 與營業活動相關之資產之淨變動影: - (171,837) 應收帳款 163,129 34,407 其他應收款 163,129 34,407 其他應收款 (11,002) (26,299) 存貨 (6,298) (8,697) 預付款項 (62,978) 5,655 與營業活動相關之資產之淨變動合計 82,851 (166,771) 與營業活動相關之資產之淨變動合計 (32,584) (35,738) 與營業活動相關之資產及負債之淨變動合計 (32,584) (35,738) 與營業活動相關之資產及負債之淨變動合計 (62,717) (822,720) 禁心處素於素商和關之資產及負債之淨變動合計 (794,590) (1,1,71,811) 調整項目合計 (62,711) (822,720) <td></td> <td></td> <td>106,596</td> <td>132,518</td>			106,596	132,518
利息費用 23,329 32,131 利息收入 (14,246) (16,564) 採用權益法認列之關聯企業及合資損失之份額 - 1,415 處分及報廢不動產、廠房及設備損失 81 105 處分待出售非流動資產利益 - (7,402) 處分接賣用 57,207 63,186 收益費損項目合計 167,073 355,091 與營業活動相關之資產之淨變動: - (11,002) (26,299) 存貨 (6,298) (8,697) 預付款項 (62,2978) 5,655 與營業活動相關之資產之淨變動 82,851 (166,771) 與營業活動相關之資產之淨變動 (57,178) (186,562) 預位款項 (32,584) (35,738) 與營業活動相關之資產及負債之淨變動合計 (32,584) (35,738) 與營業活動相關之資產及負債之淨變動合計 (11,010,400) (11,010,400) 與營業活動相關之資產及負債之淨變動合計 (32,584) (35,738) 與營業活動相關之資產及負債之淨變動合計 (32,584) (35,738) 與營業活動相關之資產及負債之淨變動合計 (794,590) (1,177,811) 調整項目合計 (62,7517) (822,720) 學營業活動相關之資產及負債之淨變動合計 (432,568) (774,289) 收載有 (14,246) (6,770) 支控產之現金流出 (23,184) <td>攤銷費用</td> <td></td> <td>685</td> <td>820</td>	攤銷費用		685	820
利息收入 (14,246) (16,564) 採用權益法認列之關聯企業及合資損失之份額 - 1,415 處分及報廢不動產、與房及設備損失 81 105 處分投資利益 (6,406) (18,383) 租金費用 .57,207 63,186 收益費損項目合計 167,073 355,091 與營業活動相關之資產之負債變動數: . . 與營業活動相關之資產之淨變動: . . 持有供交易之金融資產 - (171,837) 應收帳款 163,129 34,407 其他應收款 (10,02) (26,299) 存貨 (6,298) (8,697) 預付款項 (62,978) 5,655 與營業活動相關之資產之淨變動合計 . . 與營業活動相關之資債之淨變動: . . 應付帳款 (800,912) (751,270) 其他應付款項 .32,23 . . 其他營業活動相關之負債之淨變動合計 . . . 與營業活動相關之負債之淨變動合計	透過損益按公允價值衡量金融資產及負債之淨(利益)損失		(173)	167,265
採用權益法認列之關聯企業及合資損失之份額 - 1,415 處分及報廢不動產、廠房及設備損失 81 105 處分投資利益 (6,406) (18,383) 租企費用 57,207 63,186 收益費損項目合計 167,073 355,091 與營業活動相關之資產之淨變動: 163,129 34,407 其他應收款 163,129 34,407 其他應收款 163,129 34,407 其他應收款 (11,002) (26,299) 存貨 (6,298) (8,697) 預付款項 (62,978) 5,655 與營業活動相關之資產之淨變動合計 (800,912) (751,270) 其他應付款項 (57,178) (186,562) 預收款項 (32,584) (35,738) 與營業活動相關之資債之淨變動合計 (877,441) (1,011,040) 與營業活動相關之資債之淨變動合計 (877,441) (1,011,040) 與營業活動相關之資債之淨變動合計 (32,584) (35,738) 與營業活動相關之資產及負債之淨變動合計 (627,517) (822,720) 費用 (23,184) (31,804) 奧營業活動相關之資產之淨變動合計 (23,184) (31,804) 奧營業活動相關之資產人負債之淨變動合計 (23,184) (31,804) 支付之利息 (23,184) (31,804)	利息費用		23,329	32,131
處分及報廢不動產、廠房及設備損失 81 105 處分枝資利益 (7,402) 處分枝資利益 (6,406) (18,383) 租金費用 57,207 63,186 收益費損項目合計 167,073 355,091 與營業活動相關之資產之淨變動: 163,129 34,407 其他應收款 163,129 34,407 其他應收款 (11,002) (26,299) 存貨 (6,298) (8,697) 預付款項 (62,2978) 5,655 與營業活動相關之資產之淨變動合計 82,851 (166,771) 與營業活動相關之資產之淨變動合計 (57,178) (186,562) 預收款項 (57,178) (186,562) 預收款項 (57,178) (186,562) 預收款項 (32,584) (35,738) 與營業活動相關之負債之淨變動合計 (877,441) (1,011,040) 與營業活動相關之負債之淨變動合計 (87,7441) (1,011,040) 與營業活動相關之負債之淨變動合計 (627,517) (822,720) 營業產生之現金流出 (432,568) (774,289) 收取之利息 (14,246 (6,770) 支付之利息 (23,184) (31,804)	利息收入		(14,246)	(16,564)
處分待出售非流動資產利益-(7,402)處分投資利益(6,406)(18,383)租金費用 $57,207$ $63,186$ 收益費損項目合計 $167,073$ $355,091$ 與營業活動相關之資產之淨變動: $167,073$ $355,091$ 與營業活動相關之資產之淨變動:(11,002)(26,299)存貨(6,298)(8,697)預付款項(62,978) $5,655$ 與營業活動相關之資產之淨變動合計 $82,851$ (166,771)與營業活動相關之負債之淨變動:(800,912)(751,270)其他應付粮款(32,584)(35,738)與營業活動相關之負債之淨變動合計(32,584)(35,738)與營業活動相關之負債之淨變動合計(32,584)(35,738)與營業活動相關之負債之淨變動合計(32,584)(35,738)與營業活動相關之負債之淨變動合計(32,584)(35,738)與營業活動相關之負債之淨變動合計(432,568)(774,289)收取之利息(432,568)(774,289)收取之利息14,24616,770支付之所得稅(23,184)(31,804)支付之所得稅(97,562)(125,045)	採用權益法認列之關聯企業及合資損失之份額		-	1,415
處分投資利益 組金費用 收益費損項目合計 與營業活動相關之資產/負債變動數: 與營業活動相關之資產之淨變動: 持有供交易之金融資產 $(6,406)$ (18,383) (18,383) (167,073)應登業活動相關之資產/負債變動數: 與營業活動相關之資產之淨變動: 持有供交易之金融資產 作貨 預付款項 與營業活動相關之資產之淨變動合計 與營業活動相關之資產之淨變動合計 與營業活動相關之資產之淨變動合計 與營業活動相關之資產之淨變動合計 與營業活動相關之負債之淨變動: 應估帳款 其他應付款項 其他應付款項 其他應付款款項 其他應付款款 與營業活動相關之負債之淨變動合計 與營業活動相關之負債之淨變動合計 與營業活動相關之負債之淨變動合計 與營業活動相關之負債之淨變動合計 與營業活動相關之負債之淨變動合計 與營業活動相關之負債之淨變動合計 (32,584) (32,584) (32,5738) (32,5738) (432,568) (774,289) 收取之利息 支付之利息 支付之所得稅 (23,184) (13,804) 支付之所得稅	處分及報廢不動產、廠房及設備損失		81	105
租金費用 收益費損項目合計 與營業活動相關之資產之負債變動數: 與營業活動相關之資產之淨變動: $57,207$ ($63,186$ ($167,073$ $63,186$ ($167,073$ 與營業活動相關之資產之淨變動: 應收帳款163,129 $34,407$ ($11,002$)進他應收款163,129 $34,407$ ($11,002$)其他應收款($162,978$) $5,655$ ($62,978$)與營業活動相關之資債之淨變動: 應估帳款($62,978$) $5,655$ ($82,851$ 與營業活動相關之負債之淨變動合計($800,912$)($751,270$) ($13,233$ 其他應付款項 現收款項($57,178$)($186,562$) ($13,233$ 預收款項 其他營業負債 與營業活動相關之負債之淨變動合計 與營業活動相關之負債之淨變動合計 與營業活動相關之負債之淨變動合計($877,441$) ($10,01,040$) ($1,177,811$)調整項目合計($627,517$) ($822,720$)營運產生之現金流出 收取之利息 支付之利息 支付之利息($23,184$) ($23,184$)支付之所得稅($23,184$) ($31,804$)支付之所得稅($97,562$) ($125,045$)	處分待出售非流動資產利益		-	(7,402)
收益費損項目合計 167.073 355.091 與營業活動相關之資產/負債變動數: 167.073 355.091 與營業活動相關之資產/負債變動數: 163,129 34,407 其他應收款 163,129 34,407 其他應收款 (11,002) (26,299) 存貨 (62,978) 5,655 與營業活動相關之資產之淨變動合計 82,851 (166,771) 與營業活動相關之資產之淨變動合計 (800,912) (751,270) 其他應付款項 (57,178) (186,562) 預收款項 (32,584) (35,738) 與營業活動相關之負債之淨變動合計 (877,441) (1,011,040) 與營業活動相關之負債之淨變動合計 (62,7517) (822,720) 其他營業負債 (32,584) (35,738) 與營業活動相關之負債之淨變動合計 (627,517) (822,720) 費營業活動相關之負債之淨變動合計 (627,517) (822,720) 費營業活動相關之負債之淨變動合計 (627,517) (822,720) 營運產生之現金流出 (432,568) (774,289) 收取之利息 14,246 16,770 支付之所得稅 (23,184) (31,804) 支付之所得稅 (97,562) (125,045)	處分投資利益		(6,406)	(18,383)
與營業活動相關之資產/負債變動數: - (171,837) 應收帳款 163,129 34,407 其他應收款 163,129 34,407 其他應收款 (11,002) (26,299) 存貨 (62,978) 5,655 與營業活動相關之資產之淨變動合計 82,851 (166,771) 與營業活動相關之資產之淨變動合計 (800,912) (751,270) 其他應付帳款 (800,912) (751,270) 其他應付款項 (57,178) (186,562) 預收款項 13,233 (37,470) 其他營業負債 (32,584) (35,738) 與營業活動相關之負債之淨變動合計 (877,441) (1,011,040) 與營業活動相關之負債之淨變動合計 (62,7517) (822,720) 其他營業負債 (32,584) (35,738) 與營業活動相關之負債之淨變動合計 (627,517) (822,720) 营運產生之現金流出 (432,568) (774,289) 收取之利息 14,246 16,770 支付之所得稅 (23,184) (31,804) 支付之所得稅 (97,562) (125,045)	租金費用		57,207	63,186
奥誉業活動相關之資產之淨變動: - (171,837) 應收帳款 163,129 34,407 其他應收款 (11,002) (26,299) 存貨 (6,298) (8,697) 預付款項 (62,978) 5,655 與營業活動相關之資產之淨變動合計 82,851 (166,771) 與營業活動相關之負債之淨變動: (800,912) (751,270) 其他應付款項 (57,178) (186,562) 預收款項 13,233 (37,470) 其他營業負債 (32,584) (35,738) 與營業活動相關之負債之淨變動合計 (794,590) (1,177,811) 調整項目合計 (627,517) (822,720) 營運產生之現金流出 (432,568) (774,289) 收取之利息 (14,246 16,770 支付之所得稅 (23,184) (31,804) 支付之所得稅 (97,562) (125,045)	收益費損項目合計		167,073	355,091
持有供交易之金融資產-(171,837)應收帳款163,12934,407其他應收款(11,002)(26,299)存貨(6,298)(8,697)預付款項(62,978)5,655與營業活動相關之資產之淨變動合計82,851(166,771)與營業活動相關之負債之淨變動?(800,912)(751,270)其他應付款項(57,178)(186,562)預收款項13,233(37,470)其他營業負債(32,584)(35,738)與營業活動相關之負債之淨變動合計(627,517)(822,720)營運產生之現金流出(432,568)(774,289)收取之利息(432,568)(774,289)收取之利息(23,184)(31,804)支付之所得稅(97,562)(125,045)	與營業活動相關之資產/負債變動數:			
應收帳款 其他應收款163,129 $34,407$ (11,002)其他應收款 有貨(11,002)(26,299)存貨(6,298)(8,697)預付款項 與營業活動相關之負債之淨變動合計(62,978)5,655與營業活動相關之負債之淨變動合計(800,912)(751,270)其他應付款項 其他應付款項(57,178)(186,562)預收款項 其他整業負債 與營業活動相關之負債之淨變動合計(32,584)(35,738)與營業活動相關之負債之淨變動合計 與營業活動相關之資產及負債之淨變動合計(877,441)(1,011,040)與營業活動相關之資產及負債之淨變動合計(627,517)(822,720)營運產生之現金流出(432,568)(774,289)收取之利息14,24616,770支付之利息(23,184)(31,804)支付之所得稅(97,562)(125,045)	與營業活動相關之資產之淨變動:			
其他應收款(11,002)(26,299)存貨(6,298)(8,697)預付款項(62,978)5,655與營業活動相關之資產之淨變動合計82,851(166,771)與營業活動相關之負債之淨變動:(800,912)(751,270)其他應付款項(57,178)(186,562)預收款項(57,178)(186,562)預收款項(32,584)(35,738)與營業活動相關之負債之淨變動合計(877,441)(1,011,040)與營業活動相關之資產及負債之淨變動合計(627,517)(822,720)營運產生之現金流出(432,568)(774,289)收取之利息14,24616,770支付之利息(23,184)(31,804)支付之所得稅(97,562)(125,045)	持有供交易之金融資產		-	(171,837)
存貨 預付款項 與營業活動相關之資產之淨變動合計(6,298) (62,978)(8,697) 5,655與營業活動相關之負債之淨變動合計 應付帳款 其他應付款項 預收款項 其他營業負債 與營業活動相關之負債之淨變動合計 與營業活動相關之負債之淨變動合計 與營業活動相關之負債之淨變動合計 與營業活動相關之負債之淨變動合計 與營業活動相關之負債之淨變動合計 調整項目合計(800,912) (751,270) (186,562) (13,233 (37,470) (32,584) (35,738) (35,738) (877,441) (1,011,040) (1,011,040) 與營業活動相關之資產及負債之淨變動合計 (627,517) (822,720) (432,568) (1,177,811) (432,568) (774,289) (432,568) (1,177,812) (432,568) (1,177,813) (14,246) (16,770) 支付之利息 支付之所得稅(6,298) (62,978) (555) (555) (555) (555) (555) (555) (555) (555) (555) (555) (555) (555) (557) (52,720) (1,177,811) (1,177,811) (1,011,040) (1,177,811) (1,011,040) (1,177,811) (1,011,040) (1,177,811) (1,011,040) (1,177,811) (1,011,040) (1,177,811) (1,011,040) (1,177,811) (1,177,811) (1,011,040) (1,177,811) (1,177,811) (1,011,040) (1,177,811) (1,011,040) (1,177,811) (1,011,040) (1,177,811) (1,011,040) (1,177,811) (1,011,040) (1,177,811) (1,011,040) (1,177,811) (1,011,040) (1,177,811) (1,011,040) (1,177,811) (1,011,040) (1,177,811) (1,011,040) (1,177,811) (1,011,040) (1,177,811) (1,011,040) (1,177,811) (1,011,040) (1,177,811) (1,2,568) (1,177,289) (1,2,568) (1,2,504)	應收帳款		163,129	34,407
預付款項 與營業活動相關之資產之淨變動合計(62,978)5,655與營業活動相關之資產之淨變動合計(800,912)(166,771)與營業活動相關之負債之淨變動: 應付帳款(800,912)(751,270)其他應付款項 預收款項(57,178)(186,562)預收款項 其他營業負債 與營業活動相關之負債之淨變動合計(32,584)(35,738)與營業活動相關之負債之淨變動合計 與營業活動相關之資產及負債之淨變動合計(627,517)(822,720)营運產生之現金流出 收取之利息(432,568)(774,289)收取之利息 支付之所得稅(23,184)(31,804)支付之所得稅(97,562)(125,045)	其他應收款		(11,002)	(26,299)
與營業活動相關之資產之淨變動合計 與營業活動相關之負債之淨變動: 應付帳款82.851(166.771)與營業活動相關之負債之淨變動: 應付帳款項(800,912)(751,270)其他應付款項(57,178)(186,562)預收款項13,233(37,470)其他營業負債(32,584)(35,738)與營業活動相關之負債之淨變動合計(877,441)(1,011,040)與營業活動相關之負債之淨變動合計(627,517)(822,720)营運產生之現金流出(432,568)(774,289)收取之利息14,24616,770支付之所得稅(23,184)(31,804)支付之所得稅(97,562)(125,045)	存貨		(6,298)	(8,697)
與營業活動相關之負債之淨變動: (800,912) (751,270) 其他應付款項 (57,178) (186,562) 預收款項 13,233 (37,470) 其他營業負債 (32,584) (35,738) 與營業活動相關之負債之淨變動合計 (877,441) (1,011,040) 與營業活動相關之資產及負債之淨變動合計 (627,517) (822,720) 營運產生之現金流出 (432,568) (774,289) 收取之利息 14,246 16,770 支付之所得稅 (97,562) (125,045)	預付款項		(62,978)	5,655
應付帳款 其他應付款項 預收款項 其他營業負債 與營業活動相關之負債之淨變動合計 (57,178)(186,562) 13,233(37,470) 13,233(37,470) (32,584)(35,738) (35,738) (877,441)(1,011,040) (1,177,811) 調整項目合計 管運產生之現金流出 收取之利息 支付之利息 支付之所得稅 (23,184)(31,804) (97,562)(125,045)	與營業活動相關之資產之淨變動合計		82,85 1	(166,771)
其他應付款項 預收款項 其他營業負債 與營業活動相關之負債之淨變動合計 與營業活動相關之資產及負債之淨變動合計 調整項目合計 吃取之利息 支付之利息 支付之所得稅 其他應付款項 (186,562) (32,584) (32,584) (35,738) (1,177,811) (627,517) (822,720) (432,568) (774,289) 14,246 (31,804) (97,562) (125,045)	與營業活動相關之負債之淨變動:			
預收款項13,233(37,470)其他營業負債(32,584)(35,738)與營業活動相關之負債之淨變動合計(877,441)(1,011,040)與營業活動相關之資產及負債之淨變動合計(627,517)(822,720)灣運產生之現金流出(432,568)(774,289)收取之利息14,24616,770支付之利息(23,184)(31,804)支付之所得稅(97,562)(125,045)	應付帳款		(800,912)	(751,270)
其他營業負債 與營業活動相關之負債之淨變動合計 與營業活動相關之資產及負債之淨變動合計 調整項目合計 吃取之利息 支付之所得稅 (32,584) (35,738) (877,441) (1,011,040) (822,720) (1,177,811) (627,517) (822,720) (432,568) (774,289) (432,568) (774,289) (23,184) (31,804) (97,562) (125,045)	其他應付款項		(57,178)	(186,562)
與營業活動相關之負債之淨變動合計(877,441)(1,011,040)與營業活動相關之資產及負債之淨變動合計(794,590)(1,177,811)調整項目合計(627,517)(822,720)營運產生之現金流出(432,568)(774,289)收取之利息14,24616,770支付之利息(23,184)(31,804)支付之所得稅(97,562)(125,045)	預收款項		13,233	(37,470)
與營業活動相關之資產及負債之淨變動合計(794,590)(1,177,811)調整項目合計(627,517)(822,720)營運產生之現金流出(432,568)(774,289)收取之利息14,24616,770支付之利息(23,184)(31,804)支付之所得稅(97,562)(125,045)	其他營業負債		(32,584)	(35,738)
與營業活動相關之資產及負債之淨變動合計(794,590)(1,177,811)調整項目合計(627,517)(822,720)營運產生之現金流出(432,568)(774,289)收取之利息14,24616,770支付之利息(23,184)(31,804)支付之所得稅(97,562)(125,045)	與營業活動相關之負債之淨變動合計		(877,441)	(1,011,040)
調整項目合計(627,517)(822,720)營運產生之現金流出(432,568)(774,289)收取之利息14,24616,770支付之利息(23,184)(31,804)支付之所得稅(97,562)(125,045)	與營業活動相關之資產及負債之淨變動合計			(1,177,811)
 管運産生之現金流出 收取之利息 14,246 16,770 支付之利息 支付之所得稅 (23,184) (125,045) 	調整項目合計			
收取之利息14,24616,770支付之利息(23,184)(31,804)支付之所得稅(97,562)(125,045)	營運產生之現金流出		,	
支付之利息(23,184)(31,804)支付之所得稅(97,562)(125,045)	收取之利息			
支付之所得稅 (97,562) (125,045)	支付之利息			
	支付之所得税			
	营業活動之淨現金流出			

<u>僅經核閱,未依一般公認審計準則查核</u> GRAND OCEAN RETAIL GROUP LTD.及其子公司 合併現金流量表(續) 民國一○六年及一○五年一月一日至三月三十一日

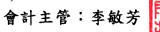
單位:新台幣千元

	106年1月至3月	105年1月至3月
投資活動之現金流量:		·····
取得原始認列時指定為透過損益按公允價值衡量之金融資產	-	(53,545)
處分原始認列時指定為透過損益按公允價值衡量之金融資產	-	80,069
取得備供出售金融資產	(333,132)	(1,279,058)
處分備供出售金融資產價款	339,538	1,297,441
取得持有至到期日金融資產	-	(6,764)
處分待出售非流動資產	-	212,075
取得不動產、廠房及設備	(41,423)	(80,612)
預收款項增加-處分資產	148,955	-
存出保證金增加	(3,702)	(38,848)
其他應收款-關係人增加	-	(193,320)
其他應收款-關係人減少	270,536	-
取得無形資產	(1,173)	(1,387)
應收款項(轉讓股權及投資款)減少	71,630	-
其他金融資產增加	(251)	-
其他金融資產減少	-	51,863
預付設備款增加	(725,466)	-
其他投資活動(長期預付租金增加)	(3,382)	
投資活動之淨現金流出	(277,870)	(12,086)
籌資活動之現金流量:		
短期借款增加	147,527	81,865
短期借款减少	(69,959)	(550,932)
舉借長期借款	374,260	-
償還長期借款	(151,938)	(82,925)
存入保證金增加	-	272
存入保證金減少	(9,693)	-
庫藏股票買回成本		(84,202)
籌資活動之淨現金流入(出)	290,197	(635,922)
匯率變動對現金及約當現金之影響	(260,986)	(40,039)
本期現金及約當現金減少數	(787,727)	(1,602,415)
期初現金及約當現金餘額	4,960,416	5,961,782
期末現金及約當現金餘額	\$ <u>4,172,689</u>	4,359,367



(請詳閱後附合併財務季報告附註) 經理人:黃清海 會

 $\sim 10-1$





<u>僅經核閱,未依一般公認審計準則查核</u> GRAND OCEAN RETAIL GROUP LTD.及其子公司 合併現金流量表 民國一○六年及一○五年一月一日至三月三十一日

單位:人民幣千元

	106年1月至3月	105年1月至3月
营業活動之現金流量:		
本期稅前淨利	\$ 43,236	9,537
調整項目:		
不影響現金流量之收益費損項目		
折舊費用	23,641	26,095
攤銷費用	152	161
透過損益按公允價值衡量金融資產及負債之淨(利益)損失	(38)	32,937
利息費用	5,174	6,327
利息收入	(3,160)	(3,262)
採用權益法認列之關聯企業及合資損失之份額	-	279
處分及報廢不動產、廠房及設備損失	18	21
處分待出售非流動資產利益	-	(1,458)
處分投資利益	(1,421)	(3,620)
租金費用	12,687	12,442
不影響現金流量之收益費損項目合計	37,053	69,922
與營業活動相關之資產/負債變動數:		
與營業活動相關之資產之淨變動:		
持有供交易之金融資產	-	(33,838)
應收帳款	36,179	6,775
其他應收款	(2,440)	(5,179)
存貨	(1,397)	(1,713)
預付款項	(13,967)	1,114
與營業活動相關之資產之淨變動合計	18,375	(32,841)
與營業活動相關之負債之淨變動:		
應付帳款	(177,628)	(147,938)
其他應付款項	(12,681)	(36,737)
預收款項	2,935	(7,378)
其他營業負債	(7,227)	(7,037)
與營業活動相關之負債之淨變動合計	(194,601)	(199,090)
與營業活動相關之資產及負債之淨變動合計	(176,226)	(231,931)
調整項目合計	(139,173)	(162,009)
营運產生之現金流出	(95,937)	(152,472)
收取之利息	3,160	3,302
支付之利息	(5,142)	(6,263)
支付之所得税	(21,637)	(24,624)
营業活動之淨現金流出	(119,556)	(180,057)

<u>僅經核閱,未依一般公認審計準則查核</u> GRAND OCEAN RETAIL GROUP LTD.及其子公司 合併現金流量表(續) 民國一○六年及一○五年—月—日至三月三十一日

單位:人民幣千元

	106年1月至3月	105年1月至3月
投資活動之現金流量:		
取得原始認列時指定為透過損益按公允價值衡量之金融資產	-	(10,544)
處分原始認列時指定為透過損益按公允價值衡量之金融資產	-	15,767
取得備供出售金融資產	(73,883)	(251,869)
處分備供出售金融資產價款	75,303	255,489
取得持有至到期日金融資產	-	(1,332)
處分待出售非流動資產	-	41,761
取得不動產、廠房及設備	(9,187)	(15,874)
預收款項增加-處分資產	33,036	-
存出保證金增加	(822)	(7,650)
其他應收款-關係人增加	-	(39,173)
其他應收款-關係人減少	60,000	-
取得無形資產	(260)	(273)
應收款項(轉讓股款及投資款)減少	15,886	-
其他金融資產增加	(56)	-
其他金融資產減少	-	10,213
預付設備款增加	(160,895)	-
其他投資活動(長期預付租金增加)	(750)	<u> </u>
投資活動之淨現金流出	(61,628)	(3,485)
籌資活動之現金流量:		
短期借款增加	32,719	16,121
短期借款减少	(15,516)	(108,488)
舉借長期借款	83,004	-
償還長期借款	(33,697)	(16,329)
存入保證金增加	-	54
存入保證金減少	(2,150)	-
庫藏股票買回成本		(16,395)
籌資活動之淨現金流入(出)	64,360	(125,037)
匯率變動對現金及約當現金之影響	(358)	2,852
本期現金及約當現金減少數	(117,182)	(305,727)
期初現金及約當現金餘額	1,066,989	1,179,928
期末現金及約當現金餘額	\$ <u>949,807</u>	874,201



(請詳閱後附合併財務委報告附註) 經理人:黃清海 ~11-1~**戶清**

會計主管:李敏芳



<u>民國一〇六年及一〇五年三月三十一日僅經核閱,未依一般公認審計準則查核</u> GRAND OCEAN RETAIL GROUP LTD.及其子公司

合併財務季報告附註

民國一〇六年及一〇五年三月三十一日

(除另有註明者外,所有金額均以新台幣千元為單位)

一、公司沿革

GRAND OCEAN RETAIL GROUP LTD.(以下稱「本公司」)於民國九十五年八月二十 三日於英屬開曼群島設立,並於民國九十六年十月間進行組織架構重組而發行新股160,000 千股交換REGAL OCEAN INTERNATIONAL LTD.100%之股權,並間接取得大洋百貨集 團100%股權,重組後,本公司成為大洋百貨集團之母公司。本公司股票於民國一〇一年六 月六日開始於臺灣證券交易所掛牌上市。本公司民國一〇六年三月三十一日之合併財務 季報告之組成包括本公司及本公司之子公司(以下併稱「合併公司」)及合併公司對關聯企 業與聯合控制個體之權益。合併公司主要營業項目為商業管理諮詢及百貨零售業。

二、通過財務報告之日期及程序

本合併財務季報告已於民國一〇六年五月九日提報董事會後發布。

- 三、新發布及修訂準則及解釋之適用
 - (一)已採用金管會認可之新發布及修訂後準則及解釋之影響

合併公司自民國一〇六年起全面採用經金融監督管理委員會(以下簡稱金管會)認可並發布生效之國際會計準則理事會(以下稱理事會)於民國一〇五年一月一日前發布,並於民國一〇六年一月一日生效之國際財務報導準則編製合併財務報告,相關新發布、修正及修訂之準則及解釋彙列如下:

	理事會發布
新發布/修正/修訂準則及解釋	之生效日
國際財務報導準則第10號、國際財務報導準則第12號及國際會計準則	2016年1月1日
第28號之修正「投資個體:適用合併報表例外規定」	
國際財務報導準則第11號之修正「取得聯合營運權益之會計處理」	2016年1月1日
國際財務報導準則第14號「管制遞延帳戶」	2016年1月1日
國際會計準則第1號之修正「揭露倡議」	2016年1月1日
國際會計準則第16號及國際會計準則第38號之修正「可接受之折舊及	2016年1月1日
攤銷方法之闡釋」	
國際會計準則第16號及國際會計準則第41號之修正「農業:生產性植	2016年1月1日
物」	
國際會計準則第19號之修正「確定福利計畫:員工提撥」	2014年7月1日
國際會計準則第27號之修正「單獨財務報表之權益法」	2016年1月1日
國際會計準則第36號之修正「非金融資產可回收金額之揭露」	2014年1月1日

理事會發布

新發布/修正/修訂準則及解釋	之生效日
國際會計準則第39號之修正「衍生工具之約務更替與避險會計之持續	2014年1月1日
適用」	
2010-2012及2011-2013週期之年度改善	2014年7月1日
2012-2014年國際財務報導年度改善	2016年1月1日
國際財務報導解釋第21號「公課」	2014年1月1日

適用上述新認可之國際財務報導準則將不致對合併財務季報告造成重大變動。 (二)金管會尚未認可之新發布及修訂準則及解釋

下表彙列理事會已發布及修訂但尚未經金管會認可之準則及解釋。截至本合併財務季報告發布日止,除國際財務報導準則第9號及第15號業經金管會通過自民國一〇 七年一月一日生效外,金管會尚未發布其他準則生效日。

	理事會發布
新發布/修正/修訂準則及解釋	
國際財務報導準則第9號「金融工具」	2018年1月1日
國際財務報導準則第10號及國際會計準則第28號之修正「投資者與其	尚待理事會決
關聯企業或合資間之資產出售或投入」	定
國際財務報導準則第15號「客戶合約之收入」	2018年1月1日
國際財務報導準則第16號「租賃」	2019年1月1日
國際財務報導準則第2號之修正「股份基礎給付交易之分類及衡量」	2018年1月1日
國際財務報導準則第15號之修正「國際財務報導準則第15號之闡釋」	2018年1月1日
國際會計準則第7號之修正「揭露倡議」	2017年1月1日
國際會計準則第12號之修正「因未實現損失所產生遞延所得稅資產之	2017年1月1日
認列」	
國際財務報導準則第4號「保險合約」之修正(適用國際財務報導準則	2018年1月1日
第9號「金融工具」及國際財務報導準則第4號「保險合約」)	
2014-2016年國際財務報導年度改善:	
國際財務報導準則第12號「對其他個體之權益之揭露」	2017年1月1日
國際財務報導準則第1號「首次採用國際財務報導準則」及國際會	2018年1月1日
計準則第28號「投資關聯企業及合資」	
國際財務報導解釋第22號「外幣交易及預收付對價」	2018年1月1日
國際會計準則第40號之修正「投資性不動產之轉換」	2018年1月1日

對合併公司可能攸關者如下:

發布日	新發布或修訂準則	主要修訂內容
2014.5.28	國際財務報導準則第15號「客	新準則以單一分析模型按五個步驟決
2016.4.12	戶合約之收入」	定企業認列收入之方法、時點及金額
		,將取代現行國際會計準則第18號「
		收入」及國際會計準則第11號「建造
		合約」以及其他收入相關的解釋。
		2016.4.12發布修正規定闡明下列項目
		: 辨認履約義務、主理人及代理人之
		考量、智慧財產之授權及過渡處理。
2013.11.19	國際財務報導準則第9號「金	新準則將取代國際會計準則第39號「
2014.7.24	融工具」	金融工具:認列與衡量」,主要修正
		如下:
		 分類及衡量:金融資產係按合約現
		金流量之特性及企業管理資產之經
		營模式判斷,分類為按攤銷後成本
		衡量、透過其他綜合損益按公允價
		值衡量及透過損益按公允價值衡量
		 另指定為透過損益按公允價值衡
		量之金融負債,其歸因於信用風險
		之公允價值變動數係認列於其他綜
		合損益。
		 減損:新預期損失模式取代現行已
		發生損失模式。
		 ·避險會計:採用更多原則基礎法之
		規定,使避險會計更貼近風險管理
		,包括修正達成、繼續及停止採用
		避險會計之規定,並使更多類型之
		暴險可符合被避險項目之條件等。

發布日	新發布或修訂準則	主要修訂內容
2016.1.13	國際財務報導準則第16號「租	新準則將租賃之會計處理修正如下:
	賃」	 承租人所簽訂符合租賃定義之所有
		合约均應於資產負債表認列使用權
		資產及租賃負債。租賃期間內租賃
		費用則係以使用權資產折舊金額加
		計租賃負債之利息攤提金額衡量。
		 出租人所簽訂符合租賃定義之合約
		則應分類為營業租賃及融資租賃,
		其會計處理與國際會計準則第17號
		「租賃」類似。

合併公司現正持續評估上述準則及解釋對合併公司財務狀況與經營結果之影響, 相關影響待評估完成時予以揭露。

四、重大會計政策之彙總說明

(一)遵循聲明

本合併財務季報告係依照證券發行人財務報告編製準則(以下簡稱「編製準則」) 及金管會認可並發布生效之國際會計準則第三十四號「期中財務報導」編製。本合併 財務季報告未包括依照金管會認可並發布生效之國際財務報導準則、國際會計準則、 解釋及解釋公告(以下簡稱「金管會認可之國際財務報導準則」)所編製之整份年度合 併財務報告應揭露之全部必要資訊。

除下列所述外,本合併財務季報告所採用之重大會計政策與民國一〇五年度合併 財務報告相同,相關資訊請參閱民國一〇五年度合併財務報告附註四。

(二)合併基礎

合併財務報告編製原則與民國一〇五年度合併財務報告一致,相關資訊請詳民國一〇五年度合併財務報告附註四(三)。

1.列入合併財務季報告之子公司

列入本合併財務季報告之子公司除蘇州大洋百貨有限公司綜合持股比為93.33% ,其餘子公司綜合持股皆為100%,列示如下:

投資公		業務	所	持股權百分)		
司名稱	子公司名稱	性質	106.3.31	105.12.31	105.3.31	說 明
GRAND OCEAN RETAIL GROUP LTD.	GRAND CITI LTD.	投資控股	100.00 %	100.00 %	100.00 %	本公司直接(間接)持股 50%以上之子公司
GRAND OCEAN RETAIL GROUP LTD.	HERITAGE RICHES LTD.	投資控股	- %	- %	100.00 %	本公司直接(間接)持股 50%以上之子公司,另 於民國105年6月全數出 售其股權予母公司,請 詳附註六(六)。

投資公		業務	所共	5股權百分日	ե	
司名稱	子公司名稱	性質	106.3.31	105.12.31	105.3.31	說 明
GRAND CITI LTD.	大洋百貨集團有限公司	化妝品、服裝 鞋帽等百貨買 賣業務	100.00 %	100.00 %	100.00 %	本公司直接(間接)持股 50%以上之子公司
大洋百貨集團 有限公司	蘇州大洋百貨有限公司	化妝品、服裝 鞋帽等百貨買 賣業務	86.67 %			本公司直接(間接)持股 50%以上之子公司
大洋百貨集團 有限公司	南京大洋百貨有限公司	化妝品、服裝 鞋帽等百貨買 賣業務	100.00 %			本公司直接(間接)持股 50%以上之子公司
大洋百貨集團 有限公司	福州中城大洋百貨有限 公司	化妝品、服裝 鞋帽等百貨買 賣業務	100.00 %	100.00 %	100.00 %	本公司直接(間接)持股 50%以上之子公司
大洋百貨集團 有限公司	泉州大洋百貨有限公司	化妝品、服裝 鞋帽等百貨買 賣業務	100.00 %	100.00 %		本公司直接(間接)持股 50%以上之子公司
泉州大洋百貨 有限公司	武漢中山大洋百貨有限 公司	化妝品、服裝 鞋帽等百貨買 賣業務	30.00 %	30.00 %		本公司直接(間接)持股 50%以上之子公司
泉州大洋百貨 有限公司	莆田大洋百貨有限公司	化妝品、服裝 鞋帽等百貨買 賣業務	- %	- %		本公司直接(間接)持股 50%以上之子公司,另 已於民國105年12月註 銷其營業登記,完成清 算程序
南京大洋百貨 有限公司	蘇州大洋百貨有限公司	化妝品、服裝 鞋帽等百貨買 賣業務	6.66 %	6.66 %	6.66 %	本公司直接(間接)持股 50%以上之子公司
南京大洋百貨 有限公司	西安大洋百貨有限公司	化妝品、服裝 鞋帽等百貨買 賣業務	100.00 %	100.00 %		本公司直接(間接)持股 50%以上之子公司,於 民國105年12月經董事 會決議辦理清算程序
南京大洋百貨 有限公司	南京大洋百貨合肥有限 公司	化妝品、服裝 鞋帽等百貨買 賣業務	100.00 %			本公司直接(間接)持股 50%以上之子公司
南京大洋百貨 有限公司	銅陵大洋百貨有限公司	化妝品、服裝 鞋帽等百貨買 賣業務	- %			本公司直接(間接)持股 50%以上之子公司,另 於民國105年12月出售 全數股權投資,詳附註 六(六)
福州中城大洋 百貨有限公司	福州大洋百貨有限公司	化妝品、服裝 鞋帽等百貨買 賣業務	100.00 %	100.00 %		本公司直接(間接)持股 50%以上之子公司
福州中城大洋 百貨有限公司	福州大洋天地百貨有限 公司	化妝品、服裝 鞋帽等百貨買 賣業務	50.00 %	50.00 %		本公司直接(間接)持股 50%以上之子公司
福州中城大洋 百貨有限公司	武漢中山大洋百貨有限 公司	化妝品、服裝 鞋帽等百貨買 賣業務	70.00 %	70.00 %		本公司直接(間接)持股 50%以上之子公司
福州大洋百貨 有限公司	福州大洋天地百貨有限 公司		50.00 %	50.00 %		本公司直接(間接)持股 50%以上之子公司
武漢中山大洋 百貨有限公司	武漢光谷大洋百貨有限 公司	化妝品、服裝 鞋帽等百貨買 賣業務	100.00 %	100.00 %		本公司直接(間接)持股 50%以上之子公司
武漢中山大洋 百貨有限公司	湘潭大洋百貨有限公司		50.00 %	50.00 %		本公司直接(間接)持股 50%以上之子公司

投資公		業務	所打	寺股權百分比	£	
司名稱	子公司名稱	性質	106.3.31	105.12.31	105.3.31	說 明
武漢中山大洋 百貨有限公司	重慶光谷大洋百貨有限 公司	化妝品、服裝 鞋帽等百貨買 賣業務	50.00 %	50.00 %	50.00 %	本公司直接(間接)持股 50%以上之子公司
武漢中山大洋 百貨有限公司	武漢龍陽大洋百貨有限 公司	化妝品、服裝 鞋帽等百貨買 賣業務	50.00 %	50.00 %	50.00 %	本公司直接(間接)持股 50%以上之子公司
武漢中山大洋 百貨有限公司	衡陽大洋百貨有限公司	化妝品、服裝 鞋帽等百貨買 賣業務	1.00 %	1.00 %	1.00 %	本公司直接(間接)持股 50%以上之子公司
武漢光谷大洋 百貨有限公司	湘潭大洋百貨有限公司	化妝品、服裝 鞋帽等百貨買 賣業務	50.00 %	50.00 %	50.00 %	本公司直接(間接)持股 50%以上之子公司
武漢光谷大洋 百貨有限公司	重慶光谷大洋百貨有限 公司	化妝品、服裝 鞋帽等百貨買 賣業務	50.00 %	50.00 %	50.00 %	本公司直接(間接)持股 50%以上之子公司
武漢光谷大洋 百貨有限公司	武漢龍陽大洋百貨有限 公司	化妝品、服裝 鞋帽等百貨買 賣業務	50.00 %	50.00 %	50.00 %	本公司直接(間接)持股 50%以上之子公司
武漢光谷大洋 百貨有限公司	宜昌大洋百貨有限公司	化妝品、服裝 鞋帽等百貨買 賣業務	99.00 %	99.00 %	99.00 %	本公司直接(間接)持股 50%以上之子公司
武漢龍陽大洋 百貨有限公司	宜昌大洋百貨有限公司	化妝品、服裝 鞋帽等百貨買 賣業務	1.00 %	1.00 %	1.00 %	本公司直接(間接)持股 50%以上之子公司
湘潭大洋百貨 有限公司	衡陽大洋百貨有限公司	化妝品、服裝 鞋帽等百貨買 賣業務	99.00 %	99.00 %	99.00 %	本公司直接(間接)持股 50%以上之子公司

2.未列入合併財務報告之子公司:無。

(三)所得税

合併公司係依國際會計準則公報第三十四號「期中財務報導」第B12段規定衡量 及揭露期中期間之所得稅費用。

所得稅費用係以期中報導期間之稅前淨利乘以管理階層對於全年度預計有效稅率 之最佳估計衡量,並依預計全年度當期所得稅費用及遞延所得稅費用之比例分攤為當 期所得稅費用及遞延所得稅費用。

所得稅費用係直接認列於權益項目或其他綜合損益項目者,係就相關資產及負債 於財務報導目的之帳面金額與其課稅基礎之暫時性差異,以預期實現或清償時之適用 稅率予以衡量。

五、重大會計判斷、估計及假設不確定性之主要來源

管理階層依編製準則及金管會認可之國際會計準則第三十四號「期中財務報導」編製 本合併財務季報告時,必須作出判斷、估計及假設,其將對會計政策之採用及資產、負債 、收益及費用之報導金額有所影響。實際結果可能與估計存有差異。

編製合併財務季報告時,管理階層於採用合併公司會計政策時所作之重大判斷以及估 計不確定性之主要來源與民國一〇五年度合併財務報告附註五一致。

六、重要會計項目之說明

除下列所述外,本合併財務季報告重要會計科目之說明與民國一〇五年度合併財務報 告尚無重大差異,相關資訊請參閱民國一〇五年度合併財務報告附註六。

(一)現金及約當現金

	1	06.3.31	105.12.31	105.3.31
庫存現金及零用金	\$	26,771	60,285	44,494
活期存款		4,007,917	4,753,297	4,158,075
定期存款		138,001	146,834	156,798
合併現金流量表所列之現金及約當現金	\$	4,172,689	4,960,416	4,359,367
(二)金融資產及金融負債				
1.明細如下:				
		106.3.31	105.12.31	105.3.31
流動			-	
透過損益按公允價值衡量之金融資產-流動	,			
持有供交易				
開放型基金		\$ 12,84	3 13,484	25,704
上市股票				747,640
合計		\$ <u>12,84</u>	313,484	773,344
透過損益按公允價值衡量之金融負債-流動	Ċ			
持有供交易				
非避險之衍生工具-累計/沽股票期權		\$ -	-	102,152
非避險之衍生工具-具匯率特性之金融	脑品	-	-	5,191
非避險之衍生工具-匯率選擇權		-	-	2,444
非避險之衍生工具-遠期/即期外匯				7
合計		\$		109,794
其他金融資產-流動(受限制資產)				
持有供交易				
上市股票		\$ -	-	152,159
開放型基金		-	-	151,348
指定透過損益按公允價值衡量				
具股票特性之結構型商品		-	-	78,787
標準貨幣結構商品		<u> </u>		<u> </u>
		\$		382,294
非流動		,,,,, ,,,,,,,,,,,,,,,,,,,,,,,,,,,,,,,		
持有至到期日金融資產-非流動		\$		6,573
以成本衡量之金融資產-非流動		\$448,58	8 477,300	289,980

截至民國一〇六年三月三十一日、一〇五年十二月三十一日及三月三十一日, 合併公司之金融資產提供作質押擔保之情形,請詳附註八。

(1)持有至到期日金融資產一非流動

	105	5.3.31
	利率區間	到期年限
券投資-Barclays	7.75%	2023

(2)合併公司所持有上述以成本衡量之金融資產一非流動係私募之基金,於報導日係 按成本減除減損衡量,因其公允價值合理估計數之區間重大且無法合理評估各種 估計數之機率,致合併公司管理階層認為其公允價值無法可靠衡量,依投資合約 合併公司於民國一〇六年十二月閉鎖期結束時由權益人開會決議始得贖回。

2.非避險之衍生性工具

合併公司民國一○六年三月三十一日、一○五年十二月三十一日及三月三十一日持有因未適用避險會計之衍生性金融商品明細如下:

(1) 具股票特性之結構型商品

	105.3.31							
	名日本金(美元)	公允價值(美元)	公允價值	到期日				
指定透過損益按公允	2,750,000	2,445,275	78,787	2016.04.08~2016.07.28				
價值衡量之金融資產								

......

(2)累計/沽股票期權

合併公司購買股票期權交易合約,尚未到期之合約明細如下:

105.3.31	_	行使價格	終止價格	金融負債
衍生性金融商品	合約期間	<u>(美元、港幣元)</u>	<u>(美元、港幣元)</u>	_合約數量(註) _公允價值
累计股票期权	2015.04.10~2016.11.11	6.4222~96.3211	7.9296~107.429	275股~3,000股 \$ 57,097
累沽股票期權	2016.01.14~2017.03.28	5.5474~31.894	4.275~24.985	1,000股~5,000股 \$45,055

註:累計/沽股票期權當標的股票之市價低於/高於行使價格時,合併公司須用行 使價買入/賣出雙倍數量股數。

(3)具匯率特性之金融商品

合併公司購買外匯交易合約,尚未到期之合約明細如下:

105.3.31					<u>執</u> 行	匯率		金融	負債
衍生性金融商品			買入區間	費出區間			約定金額(註)	_公允	價值
外匯交易	2016.01.28~2017.03.10	EUR/USD	1.015~1.11	1.075~1.19	1.015~1 032	1 034~1.19	EUR17,000	\$	559
"	2015 12.09~2016 12.08	USD/JPY	-	113~118.4	-	116 45~118.4	USD19,000		4,669
"	2016.03.02~2017.03 01	JPY/USD	-	121~118.9	-	118.9	USD19,000		(37)
								\$	<u>5,191</u>

註:當匯率高或低於執行匯率時,合併公司須用約定金額賣出或買入雙倍外幣資產。

(4)匯率選擇權:

			105.3.31	
	合約台	<u> </u>	執行價格	執行日
買入選擇權	JPY	200,000	115.5~116(美元兌日元)	2016.04.26~2016.06.30
賣出選擇權	EUR	6,500	1.06~1.115(美元兌歐元)	2016.04.26~2016.06.30
//	JPY	50,000	114(美元兌日元)	2016.04.29

(5)遠期/即期外匯

合併公司從事外匯衍生性工具交易,期末尚未結清之衍生性工具內容如下:

		105.3.31		金融資產(負債)
	合約金額(千元)	項目	到期日	公允價值
買入外匯	EUR3,500	歐元兌美元	2016.04.01~2016.05.31	\$ <u>2,083</u>
//	AUD500	澳幣兌美元	2016.04.29	\$ <u>424</u>
//	JPY2,259	日幣兌美元	2016.04.01	\$ <u>35</u>
賣出外匯	EUR5,017	歐元兌美元	2016.04.01~2016.05.31	\$ <u>(2,014</u>)
//	JPY <u>8,924</u>	日幣兌美元	2016.04.01~2016.04.04	\$(109)
//	AUD500	澳幣兌美元	2016.04.29	\$(4 <u>26</u>)

3.金融資產及金融負債之評價損益詳附註六(二十)。
 (三)應收帳款及其他應收款

	106.3.31	105.12.31	105.3.31
應收帳款	\$ 113,825	288,648	93,126
其他應收款	90,779	84,715	109,750
其他應收款-關係人(資金貸與)	740,151	1,066,464	492,522
其他應收款一股權轉讓	675,958	764,807	160,896
其他應收款-投資款及保證金	 1,397,038	1,506,271	-
小計	 2,903,926	3,422,257	763,168
	\$ 3,017,751	3,710,905	856,294

- 合併公司主要應收帳款係向銀行收取信用卡款,信用卡款平均授信期間為2至3天, 並無無法回收之疑慮。
- 2.合併公司於民國一○一年度向泉州豐盛集團支付購房保證金582,324千元(人民幣 124,000千元),以購買豐盛集團於泉州市豐澤區開發之豐盛駿園開發專案所屬之商 業地產。後因評估該項目之投資價值而於民國一○四年七月經董事會決議新增對泉 州市豐安房地產開發有限公司投資,合約金額為人民幣325,000千元,預計取得該公 司100%股權,截至民國一○四年十二月三十一日止已支付1,010,533千元(人民幣 200,000千元),帳列預付投資款項下。合併公司管理階層評估該投資案之不確定性 因而終止該項投資案,故原帳列預付投資款929,797千元(人民幣200,000千元)及其 他金融資產一流動576,474千元(人民幣124,000千元)轉列至其他應收款1,506,271千 元。

另合併公司檢視其他應收款其性質及分析交易對方目前財務狀況,為保全前述 債權合併公司已取得泉州市豐安房地產開發有限公司股權質押,同時取得債權人處 分其他投資獲利優先清償合併公司債權之承諾,合併公司評估前述債權應無呆帳損 失之虞。另因考量債權人處分投資尚須時間完成相關法律程序,合併公司遂與債權 人重行協商還款期限,應於民國一〇六年四月三十日前、民國一〇六年九月三十日 前及民國一〇六年十二月三十一日前分別收回投資款總額10%、40%及50%,違反 約定則將前述擔保品轉讓與合併公司抵償債務。截至民國一〇六年三月三十一日止 ,尚有應收款項1,397,038千元(人民幣318,000千元)尚未收回;民國一〇六年四月三 十日,合併公司已依前述約定收回10%投資款(人民幣32,400千元)。

3.合併公司原於民國一〇四年三月經董事會決議通過透過子公司福州中城大洋有限公司投資設立福建大洋典當有限公司382,192千元(人民幣75,000千元),因原訂計畫改變,於民國一〇四年六月決議減少持股投資金額至199,097千元(人民幣39,150千元),故實際取得該公司45%之股權,截至民國一〇六年三月三十一日、一〇五年十二月三十一日及三月三十一日,分別尚有應收轉讓股權價款79,802千元(人民幣18,165千元)、98,396千元(人民幣21,165千元)及160,896千元(人民幣32,265千元)尚未收回,典當行經股東會決議進行減資退還股款程序,雙方協議於取得減資退還股款後優先償還合併公司之應收股權轉讓款。

但因行業特殊,後於民國一〇四年十二月二十一日經董事會決議出售福建大洋 典當有限公司全數股權,回歸百貨本業經營,並於民國一〇四年十二月二十八日與 非關係人簽訂股份轉讓協議,訂定於民國一〇五年一月出售,轉讓價款為212,075千 元(人民幣41,761千元),並認列處分投資利益7,402千元(人民幣1,458千元),列報於 綜合損益表之其他利益及損失項下,該轉讓價款已於民國一〇五年三月二十三日全 數收取。

(四)待出售非流動資產

合併公司於民國一○六年一月十八日經董事會決議出售關聯企業湖北大洋華宇投資有限公司全數股權,截至民國一○六年三月三十一日止,由於交易內容尚未全數議定完成,故合併公司尚未辦理過戶交割及認列相關處分損益。合併公司已收取145,132 千元(人民幣33,036千元),帳列預收款項科目項下。

106.3.31

\$<u>320,929</u>

項 目 分類為待出售處分群組之資產 採用權益法之投資

(五)採用權益法之投資

合併公司於報導日採用經會計師核閱之同期間財務季報表認列權益法之投資列示 如下:

關聯企業名稱	105.12.31	105.3.31
湖北大洋華宇投資有限公司	\$ <u>339,615</u>	379,385
合併公司於民國一○六年一月十八日經董事	會決議通過出售全部	部股權,因而轉列
至待出售非流動資產科目項下,相關資訊請參閱	附註六(四)。	
1.彙總性財務資訊-個別不重大之關聯企業		
合併公司採用權益法之關聯企業屬個別不	重大者,其彙總財務	務資訊如下,該等
財務資訊係於合併公司之合併財務報表中所包	含之金額:	
對個別不重大關聯企業之權益 之期末彙總帳面金額	<u>105.12.31</u> \$ <u>339,615</u>	<u>105.3.31</u> <u>379,385</u>
歸屬於合併公司之份額:		105年1月至3月
繼續營業單位本期淨損		(1,415)

其他綜合損益	
綜合損益總額	<u>(1,415)</u>

2.擔 保

合併公司之採用權益法之投資均未有提供作質押擔保之情形。

(六)喪失對子公司之控制

1.合併公司於民國一○五年六月六日經董事會決議出售Heritage Riches Ltd. 100%股權 並喪失對其之控制,出售價款依該公司民國一○五年五月三十一日之帳面淨資產 683,253千元(美金20,841千元)為對價,故處分損益為零。截至民國一○六年三月三 十一日止,已收取股權轉讓價款65,212千元(美金2,042千元),尚未收取569,797千元 (美金18,799千元)。餘款依據民國一○五年十二月十六日經董事會決議通過之股份 買賣增補合約書約定,展延至民國一○六年六月六日及十二月五日收取,金額分別 為127,605千元(美金4,210千元)及442,192千元(美金14,589千元)。

民國一〇五年五月三十一日Heritage Riches Ltd.資產與負債:	之帳面金額	明細如下:
現金及約當現金	\$	87,481
透過損益按公允價值衡量之金融資產-流動		640,621
其他應收款		34,756
其他金融資產-流動(註)		506,203
透過損益按公允價值衡量之金融負債-流動		(48,338)
短期借款		(145,912)
其他應付款		(391,558)
先前子公司淨資產之帳面金額	\$	683,253

註:其他金融資產一流動係受限制存款348,467千元及受限制資產157,736千元之合計數。

2.合併公司於民國一〇五年十二月出售銅陵大洋百貨有限公司100%股權並喪失對其之控制,出售價款為48,549千元(人民幣10,000千元),其處分損失23,086千元(人民幣4,755千元)列報於合併綜合損益表之其他利益及損失項下。截至民國一〇六年三月三十一日止,已收取股權轉讓價款19,419千元(人民幣4,000千元),依合約規定餘款將於民國一〇六年五月十五日前收取26,359千元(人民幣6,000千元)。

民國一〇五年十二月二十三日銅陵大洋百貨有限公司資產與負債之帳面金額明 細如下:

現金及約當現金	\$ 4,976)
應收帳款	844	•
其他應收款	91,742	
存貨	2,255	I
預付款項	882	•
不動產、廠房及設備	1,581	
無形資產	587	r
其他金融資產-非流動	42,417	ŗ
應付帳款	(39,680	1)
其他應付款	(32,686)
預收款項	(1,283)
先前子公司淨資產之帳面金額	\$ <u>71,635</u>	, ,

(七)不動產、廠房及設備

合併公司不動產、廠房及設備之變動明細如下:

	房屋及建築	運輸設備		租賃改良	未完工程	總計
成本或認定成本:						
民國106年1月1日餘額	\$ 1,921,502	36,379	325,052	7,157,239	34,422	9,474,594
增添	-	-	186	3,611	21,917	25,714
本期重分類	-	-	-	30,449	(30,449)	-
處分	-	-	(753)	-	-	(753)
匯率變動之影響	(105,720)	(2,014)	(17,880)	(394,696)	(1,675)	(521,985)
民國106年3月31日餘額	\$ <u>1,815,782</u>	34,365	306,605	6,796,603	24,215	8,977,570
民國105年1月1日餘額	\$ 2,067,217	39,367	338,805	7,689,556	16,161	10,151,106
增添	-	-	2,033	19,958	4,492	26,483
本期重分類	-	-	1,930	11,696	(13,626)	-
處分	-	-	(1,049)	-	-	(1,049)
匯率變動之影響	(26,994)	(527)	(4,486)	(101,014)	(45)	(133,066)
民國105年3月31日餘額	\$ <u>2,040,223</u>	38,840	337,233	7,620,196	6,982	10,043,474

	艿	房屋及建築	運輸設備		租賃改良	未完工程	
折舊及減損損失:							
民國106年1月1日餘額	\$	265,577	27,766	228,926	3,842,051	-	4,364,320
折舊		10,761	365	5,595	89,875	-	106,596
處分		-	-	(672)	-	-	(672)
匯率變動之影響		(14,888)	(1,546)	(12,731)	(213,729)		(242,894)
民國106年3月31日餘額	\$	261,450	26,585	221,118	3,718,197		4,227,350
民國105年1月1日餘額	\$	241,241	27,864	225,000	3,550,590	-	4,044,695
折舊		11,884	496	7,571	112,567	-	132,518
處分		-	-	(944)	-	-	(944)
匯率變動之影響	_	(3,363)	(379)	(3,068)	(48,428)		(55,238)
民國105年3月31日餘額	\$	249,762	27,981	228,559	3,614,729		4,121,031
帳面價值:							
民國106年1月1日	\$_	1,655,925	8,613	96,126	3,315,188	34,422	5,110,274
民國106年3月31日	\$	1,554,332	7,780	85,487	3,078,406	24,215	4,750,220
民國105年1月1日	\$	1,825,976	11,503	113,805	4,138,966	16,161	6,106,411
民國105年3月31日	\$_	1,790,461	10,859	108,674	4,005,467	6,982	5,922,443

- 1.子公司因店面裝修支付之工程款及為取得百貨商場而購買不動產及支付土地使用權 ,截至民國一〇六年三月三十一日、一〇五年十二月三十一日及三月三十一日分別 尚有63,178千元、83,052千元及137,017千元尚未支付,帳列其他應付款一其他項下 。
- 2.合併公司之房屋及重大組成部份主要有主建物、機電設備及空調設備等,並分別按 其耐用年限37~50年、20年及20年予以計提折舊。
- 3.處分損益請詳附註六(二十)。
- 4.擔 保

截至民國一〇六年三月三十一日、一〇五年十二月三十一日及三月三十一日已 作為長期借款及融資額度擔保之明細,請詳附註八。

(八)無形資產

合併公司無形資產之變動明細如下:

	商 譽	商標權	電腦軟體	總計
成 本:				
民國106年1月1日餘額	\$ 1,444,044	452,021	48,130	1,944,195
單獨取得	-	-	1,173	1,173
匯率變動影響數	(79,450)	(27,193)	(2,677)	(109,320)
民國106年3月31日餘額	\$ <u>1,364,594</u>	424,828	46,626	1,836,048

		商 譽	商標權	_電腦軟體_	總 計
民國105年1月1日餘額	\$	1,569,434	459,868	50,218	2,079,520
單獨取得		-	-	1,387	1,387
匯率變動影響數		(20,493)	(8,269)	<u>(681</u>)	(29,443)
民國105年3月31日餘額	į \$	1,548,941	451,599	50,924	<u>2,051,464</u>
攤銷及減損損失:					
民國106年1月1日餘額	\$	-	-	44,411	44,411
本期攤銷		-	-	685	685
匯率變動影響數				(2,462)	(2,462)
民國106年3月31日餘額	i \$_	-		42,634	42,634
民國105年1月1日餘額	\$	-	-	44,943	44,943
本期攤銷		-	-	820	820
匯率變動影響數				(602)	(602)
民國105年3月31日餘額	i \$	-		45,161	45,161
帳面價值:					
民國106年1月1日	\$	1,444,044	452,021	3,719	<u>1,899,784</u>
民國106年3月31日	\$_	1,364,594	424,828	3,992	<u>1,793,414</u>
民國105年1月1日	\$	1,569,434	459,868	5,275	2,034,577
民國105年3月31日	\$	1,548,941	451,599	5,763	2,006,303

1. 攤銷費用

民國一〇六年及一〇五年一月一日至三月三十一日無形資產攤銷費用列報於 合併綜合損益表之下列項目:

	<u>106年1月至3月</u>	105年1月至3月
營業費用	\$ <u>685</u>	820

2.商譽

百貨零售現金產生單位之可回收金額及所使用之關鍵假設與民國一〇五年度合併財務報告所揭露者一致,亦無重大變動。相關資訊請參閱民國一〇五年度合併財務報告附註六(八)。

(九)其他金融資產-流動及非流動

	1	06.3.31	105.12.31	105.3.31
其他金融資產一流動				
開發新據點	\$	-	432,355	1,765,288
租賃		16,360	1,091	6,816
受限制存款		40,534	42,635	575,655
受限制資產		-	-	382,294
其他		1,129	13,605	26,112
	\$	58,023	489,686	2,756,165
其他金融資產-非流動				
租賃		240,968	274,759	287,241
其他		6,082	6,431	52,793
	\$	247,050	281,190	340,034

 開發新據點係合併公司為拓展新店承租新商場先行支付之誠意保證金;租賃保證金 係承租商場所提存之保證金。

- 2.合併公司於民國一〇三年與東莞市星河傳說商住區有限公司簽訂房屋買賣意向書, 並支付購房保證金人民幣150,000千元,因開發進度不如預期,合併公司管理階層決 定於民國一〇五年七月二十六日評估期結束時取消該項投資,並將此購房權利轉讓 予Diamond Success Limited,轉讓權利之價款為與人民幣150,000千元等值之港幣, 該轉讓價款已於民國一〇五年八月十日全數收取。
- 3.合併公司於一〇四年二月與山東華建置地有限公司簽訂房屋買賣框架協議,擬於山東聊城高新孵化及商務中心項目中,購買獨棟商業房屋作為百貨公司營業據點,並支付購房保證金人民幣80,000千元,因市場變化及規劃變更已不具備可執行性,合併公司管理階層決定於民國一〇五年八月十八日終止協議,並於民國一〇五年八月二十五日收回購房保證金人民幣80,000千元。
- (十)短期借款

	106.3.31	105.12.31	105.3.31
無擔保銀行借款	\$ <u>1,452,751</u>	1,464,514	1,822,385
尚未使用額度	\$ <u>601,425</u>	415,727	846,331
利率區間	1.53%~4.785%	1.23%~3.39%	1.15%~7%

1.借款之動撥及償還

民國一〇六年及一〇五年一月一日至三月三十一日動撥之借款金額分別為 147,527千元及81,865千元; 償還之借款金額分別為69,959千元及550,932千元。

2.銀行借款之擔保品

合併公司以資產設定抵押供銀行借款之擔保情形請詳附註八。

(十一)長期借款

合併公司長期借款之明細如下:

		106.3.31	105.12.31	105.3.31
無擔保銀行借款	\$	3,917,418	3,931,262	4,534,725
擔保銀行借款		-	-	62,333
减:一年內到期部分		<u>(559,395</u>)	(601,088)	(597,320)
合 計	\$	3,358,023	3,330,174	3,999,738
尚未使用額度	\$	51,674	74,922	1,266,728
利率區間	<u>_1</u> .	<u>5%~3.15%</u>	1.5%~2.97%	<u>1.5%~6.3613%</u>

1.借款之動撥及償還

民國一〇六年及一〇五年一月一日至三月三十一日動撥之借款金額分別為 374,260千元及零元; 償還之借款金額分別為151,938千元及82,925千元。

2.銀行借款之擔保品

合併公司以資產設定抵押供銀行借款之擔保情形請詳附註八。

3.本公司為償還金融機構借款、充實中期營運資金暨擴充營運據點,於民國一〇四年 十月二十三日與彰化商業銀行及臺灣銀行等聯貸銀行團簽訂聯合授信合約,授信總 額度為歐元66,000千元,授信期間自首次動用之日起3年內償還。依借款合約規定, 本公司應於借款存續期間內提出會計師查核或核閱之年度及半年度合併財務報告, 並維持雙方約定之財務比率。

(十二)應付帳款

	106.3.31	105.12.31	105.3.31
自營貨款	\$ 123,3	01 92,006	108,295
專櫃貨款	2,831,8	3,850,340	3,478,952
其他	46,4	6359,807	76,000
合計	\$ <u>3,001,6</u>	<u>4,002,153</u>	3,663,247

主要係應付百貨商品供應商貨款。

(十三)營業租賃

1.長期預付租金

		106	.3.31	105.12.31	<u> 105.3.31 </u>
流	動	\$	166,623	172,837	166,692
非流	〔動	3.	,479,067	3,705,079	4,013,529
合	計	\$ <u>3</u>	<u>,645,690</u>	3,877,916	4,180,221

長期預付租金大部份係指合併公司於大陸地區之土地使用權及預付商場租金。 該土地使用權期限介於40~50年之間。

2.承租人租賃

不可取消之營業租賃的應付租金付款情形如下:

		106.3.31	105.12.31	105.3.31
一年內	\$	1,600,659	1,689,283	1,757,561
一年至五年		6,109,956	6,528,288	6,946,612
五年以上	_	8,966,288	9,881,804	10,998,800
	\$	16,676,903	18,099,375	<u>19,702,973</u>

合併公司以營業租賃承租百貨商場大樓。租賃期間通常為六至二十二年,部分 附有於租期屆滿之續租權及可提前撤銷租約之協議。租金給付依市場狀況定期調整 ,部分租賃依百貨營收成長幅度依約定比例抽成支付額外租金。合併公司對所訂之 租賃協議,經評估並未承擔幾乎所有之所有權風險,故分類為營業租賃。

上述租賃合約於IAS 17規定租賃給付應按直線基礎於租賃期間內認列租賃費用 ,故於各年度產生之應付租金如下:

	106.3.31	105.12.31	105.3.31
長期應付款	\$ 1,584,431	1,694,504	1,854,695
滅:一年內到期部份	 (54,507)	(59,168)	(88,039)
長期應付款	\$ 1,529,924	1,635,336	1,766,656

(十四)員工福利

1.確定提撥計書

合併公司台灣辦事處員工之確定提撥計畫係依勞工退休金條例之規定,依勞工 每月工資6%之提繳率,提撥至勞工保險局之勞工退休金個人專戶。在此計畫下合併 公司提撥固定金額至勞工保險局後,即無支付額外金額之法定或推定義務。

合併公司大陸子公司員工之確定福利退休辦法,亦採相對提撥制,依員工每月 薪資提存職級相對應金額,公司相對提撥於個人名下。離職/退休時,自提部份以 **歷年實際累積自提金額扣除預先提領公積金後一次發還;公司提撥部份以歷年實際** 累積的公司提撥公積金乘以按年資核定給付百分比,扣除在職期間預先提領公積金 給付之。

合併公司民國一〇六年及一〇五年一月一日至三月三十一日確定提撥退休金辦 法下之退休金費用分別為19,126千元及24,494千元。

2.短期福利計劃

	106.3.31	105.12.31	105.3.31
帶薪假負債	\$ <u>10,964</u>	11,603	12,446

(十五)所得税

1.合併公司所得稅費用明細如下:

當期所得稅費用	106年	-1月至3月	105年1月至3月
當期產生	\$	89,064	125,272
遞延所得稅費用			
暫時性差異之發生及迴轉		11,228	(633)
繼續營業單位之所得稅費用	\$	100,292	124,639

2.合併公司大陸子公司所得稅結算申報案件已向當地稅務機構申報至民國一〇四年度
 。

(十六)資本及其他權益

民國一〇六年三月三十一日、一〇五年十二月三十一日及三月三十一日,本公司 額定股本總額皆為5,000,000千元,每股面額10元,皆為500,000千股。前述額定股本總 額皆為普通股,已發行股份皆為普通股199,499千股,所有已發行股份之股款均已收取 。

1.資本公積

本公司資本公積餘額內容如下:

	106.3.31	105.12.31	105.3.31
發行股票溢價	\$ <u>5,143,33</u>	<u>30</u> <u>5,143,330</u>	5,143,330

2.保留盈餘

依本公司章程規定,本公司年度總決算如有盈餘時,董事會應以下述方式及順 序擬訂盈餘分派案並提交股東會以普通決議通過:

A.依法提撥應繳納之稅款;

B.彌補以前年度之累積虧損

- C.依據適用法令規定提撥百分之十為法定盈餘公積,但法定盈餘公積已達本公司之 實收資本額時,不在此限;
- D.適用法令規定或主管機關要求提撥特別盈餘公積;及
- E.按當年度盈餘扣除前述第(A)項至第(D)項後之數額,加計前期累計未分配盈餘為 可供分配盈餘,可供分配盈餘得經董事會提議股利分派案,送請股東常會依據適 用法令以普通決議後通過分派之。

本公司股利政策應參酌目前及未來行業景氣之狀況,考量資金之需求及財務結 構,就可分配之盈餘,除酌與保留外,得以股票股利或現金股利之方式分派之,其 中現金股利不得低於股利總額之百分之十。

(1)特別盈餘公積

本公司於首次採用金管會認可之國際財務報導準則時,因選擇適用國際財務 報導準則第一號「首次採用國際財務報導準則」豁免項目,帳列股東權益項下之 累積換算調整而增加保留盈餘之金額為322.853千元,未超過轉換日因首次採用金 管會認可之國際財務報導準則而產生之保留盈餘淨增加為負值,依金管會民國101 年4月6日金管證發字第1010012865號令規定無須提列相同數額之特別盈餘公積。 (2)盈餘分配

本公司於民國一〇五年六月二十二日經股東常會決議一〇四年度盈餘分配案 ,有關分派予業主股利之金額如下;除息基準日為民國一○五年九月六日:

1014 -

	104 平度
普通股股利	
現金	\$ <u>97,030</u>

3. 庫藏股

民國一〇六年及一〇五年一月一日至三月三十一日本公司因證券交易法第28條 之2規定,為轉讓股份予員工而買回之庫藏股分別計零股(零元)及3,408千股(84,202 千元)。截至民國一〇六年三月三十一日、一〇五年十二月三十一日及三月三十一 日止,未註銷之股數分別計16.620千股、16.620千股及5.438千股。

依上段所述證券交易法之規定,公司買回股份之數量比例,不得超過公司已發 行股份總數百分之十;收買股份之總金額,不得逾公司保留盈餘加發行股份溢價及 已實現之資本公積之金額。以民國一〇五年三月三十一日為計算基準,本公司可買 回股份金額最高限為8,079,290千元。

本公司於民國一〇五年三月二十四日經董事會決議,註銷庫藏股共計1,501千股 ,並訂定減資基準日為民國一〇五年三月二十五日,認列減少普通股股本15.010千 元、資本公積-發行股票溢價38,698千元、保留盈餘60,905千元及庫藏股成本 114.613千元。

本公司持有之庫藏股票依證券交易法規定不得質押,於未轉讓前,不得享有股 東權利。

4.其他權益(稅後淨額)

民國106年1月1日餘額 換算國外營運機構淨資產所產生之兌換差額 非控制權益淨利 民國106年3月31日餘額 民國105年1月1日餘額 換算國外營運機構淨資產所產生之兌換差額	財利之	非控制權益		
民國106年1月1日餘額	\$	(481,745)	8,393	
换算國外營運機構淨資產所產生之兌換差額		(517,568)	(446)	
非控制權益淨利		-	(637)	
民國106年3月31日餘額	\$	(999,313)	7,310	
民國105年1月1日餘額	\$	442,145	11,933	
换算國外營運機構淨資產所產生之兌換差額		(124,666)	(154)	
非控制權益淨利			(157)	
民國105年3月31日餘額	\$	317,479	11,622	

國外營運機構

(十七)毎股盈餘(虧損)

合併公司基本每股盈餘及稀釋每股(虧損)盈餘之計算如下:

	106年	-1月至3月	105年1月至3月
基本每股盈餘(虧損)			
歸屬於本公司普通股權益持有人之淨利(損)	\$	95,294	(76,051)
期初流通在外普通股		199,499	201,000
減:庫藏股之影響		(16,620)	(6,813)
3月31日普通股加權平均流通在外股數		182,879	194,187
基本每股盈餘(虧損)(元)	\$	0.52	(0.39)
稀釋每股盈餘(虧損)		<u> </u>	
歸屬於本公司普通股權益持有人之淨利(損)	\$	95,294	(76,051)
普通股加權平均流通在外股數(基本)		182,879	194,187
員工股票紅利之影響	<u>.</u>	379	159
普通股加權平均流通在外股數(稀釋)		183,258	194,346
稀釋每股盈餘(虧損)(元)	\$	0.52	(0.39)
(十八)收 入			

合併公司之收入明細如下:

	106年1月至3月	105年1月至3月
百貨收入	\$ 1,222,630	1,433,399
租賃收入	145,739	191,108
其他	190,273	258,795
	\$ <u>1,558,642</u>	1,883,302

(十九)員工及董事、監察人酬勞

依本公司章程規定,年度如有稅前獲利,應提撥不低於1%為員工酬勞及不高於 3%為董監事酬勞。但公司尚有累積虧損時,應預先保留彌補數額。前項員工酬勞發給 股票或現金之對象,包括本公司員工及關係企業員工。

本公司民國一〇六年及一〇五年一月一日至三月三十一日員工酬勞提列金額分別 為1,979千元及245千元,董事酬勞提列金額分別為990千元及245千元,係以本公司該 段期間之稅前淨利扣除員工及董事酬勞前之金額乘上本公司章程所訂之員工酬勞及董 事酬勞分派成數為估計基礎,並列報為該段期間之營業成本或營業費用。若次年度實 際分派金額與估列數有差異時,則依會計估計變動處理,並將該差異認列為次年度損 益。

本公司民國一〇五年度及一〇四年度員工酬勞提列金額分別為6,941千元及7,008 千元,董事酬勞提列金額分別為3,470千元及3,504千元。民國一〇六年三月二十八日 及民國一〇五年三月二十四日董事會決議配發員工酬勞分別為7,000千元及8,300千元 ,董事酬勞分別為3,500千元及4,200千元,實際分派金額與估列數之差異分別為89千 元及1,988千元,則依會計估計變動處理,並將該差異分別認列為民國一〇六年度及一 〇五年度之損益,相關資訊可至公開資訊觀測站查詢。

(二十)營業外收入及支出

1.其他收入

合併公司之其他收入明細如下:

106 4	₣1月至3月	105年1月至3月	
5		i,,,,,,,,,,,,,,,,,,,,,,,,,,,,,,,,	
\$	-	66	
	-	4,723	
	303	347	
	6,175	7,140	
	7,7 <u>68</u>	4,288	
\$	<u>14,2</u> 46	<u> 16,564</u>	
	\$	303 6,175 <u>7,768</u>	

inclusion and compared

2.其他利益及損失

合併公司之其他利益及損失明細如下:

	106年1月至3月	105年1月至3月
外幣兌換損失	\$ (71,767)	(205,066)
處分投資及金融資產(損)益		
處分備供出售金融資產之淨利益	6,406	18,383
透過損益按公允價值衡量之金融資產及負債淨利		
益(損失)		
開放型基金及上市股票評價損益	173	(211,446)
非避險性之衍生工具-累計/沽股票期權	-	37,687
非避險性之衍生工具—具匯率特性之金融商品	-	(1,999)
非避險性之衍生工具-遠期/即期外匯	-	1,632
非避險性之衍生工具-匯率選擇權	-	5,142
具股票特性之結構商品	-	1,719
處分待出售非流動資產利益	-	7,402
處分及報廢不動產、廠房及設備損失	(81)	(105)
什項收入	18,558	21,648
	\$(<u>46,711</u>)	(325,003)

3. 財務成本

合併公司之財務成本明細如下:

利息費用	106年1月至3月	105年1月至3月
銀行借款	\$ <u>23,329</u>	32,131

(廿一)金融工具

除下列所述外,合併公司金融工具之公允價值及因金融工具而暴露於信用風險及 市場風險之情形無重大變動,相關資訊請參閱民國一〇五年度合併財務報告附註六(廿一)。

1.信用風險

合併公司為經營百貨零售之公司,並未顯著集中與單一客戶進行交易,且應收 帳款之對象為信用良好之銀行,故信用風險無顯著集中之虞。民國一〇六年三月 三十一日、一〇五年十二月三十一日及三月三十一日應收款項並無逾期或減損跡象 。另有關其他應收款項,合併公司持續追蹤交易雙方之財務狀況,必要時會要求對 方提供擔保或保證,合併公司仍定期評估應收款項回收之可能性並提列備抵呆帳, 請詳附註六(三)說明。

2.流動性風險

下表為金融負債之合約到期日,包含估計利息但不包含淨額協議之影響。

		合 約			
	帳面金額	現金流量	1年以內		超過5年
106年3月31日					
非衍生金融負債					
浮動利率工具	\$ 5,370,169	5,489,905	2,057,689	3,432,216	-
無附息負債	5,116,446	5,116,446	3,586,522	351,804	1,178,120
	\$ <u>10,486,615</u>	10,606,351	5,644,211	3,784,020	1,178,120
105年12月31日					
非衍生金融負債					
浮動利率工具	\$ 5,395,776	5,530,083	2,161,424	3,368,659	-
無附息負債	6,333,177	6,333,177	4,697,841	358,289	1,277,047
	\$ <u>11,728,953</u>	11,863,260	6,859,265	3,726,948	1,277,047
105年3月31日					
非衍生金融負債					
浮動利率工具	\$ 6,419,443	6,701,282	2,558,906	3,887,418	254,958
無附息負債	6,175,337	6,175,337	4,408,681	449,536	1,317,120
	\$ <u>12,594,780</u>	12,876,619	6,967,587	4,336,954	1,572,078

3.匯率風險

合併公司暴露於重大外幣匯率風險之金融資產及負債如下:

	106.3.31		105.12.31			105.3.31			
	外幣	匯率	台幣	外幣	匯率	台幣	外幣	匯率	台幣
金融資產									
貨幣性項目									
人民幣:美金	\$ 2	0.1449	120	1,505	0.1442	6,996	6,312	0.1548	31,477
澳幣:美金	-	-	-	-	-	-	437	0.7654	10,766
港幣:美金	-	-	-	20,000	0.1290	83,237	43,492	0.1289	180,691
台幣:美金	17,20	0.03299	17,205	17,106	0.0310	17,106	21,885	0.03104	21,884
日幣:美金	-	-	-	-	-	-	21,768	0.0089	6,242
歐元:美金	32	26 1.0699	10,571	57	1.0515	1,944	520	1.13625	19,061
<u>非貨幣性項目</u> :無此情形									
金融負債									
貨幣性項目									
美金:人民幣	-	-	-	-	-	-	472	6.4612	3,052
港幣:美金	-	-	-	-	-	-	19,705	0.1289	81,836
歐元:美金	143,9	19 1.0699	4,667,082	137,719	1.0515	4,670,151	121,955	1.13625	4,464,747
日幣:美金	-	-	-	-	-	-	157,464	0.0089	45,154
<u>非貨幣性項目</u> :無此情形									

合併公司之匯率風險主要來自於以外幣計價之現金及約當現金及借款等,於換 算時產生外幣兌換損益。於民國一〇六年及一〇五年三月三十一日當新台幣相對於 美金、港幣、人民幣、歐元、澳幣及日幣貶值或升值5%,而其他所有因素維持不變 之情況下,民國一〇六年及一〇五年一月一日至三月三十一日之稅前淨利將分別減 少或增加231,959千元及216,233千元。兩期分析係採用相同基礎。

由於合併公司交易性貨幣種類繁多,故採彙整方式揭露貨幣性項目之兌換損益 資訊,民國一〇六年及一〇五年一月一日至三月三十一日外幣兌換損失(含已實現 及未實現)分別為71,767千元及205,066千元。

4.利率分析

		帳面金額			
	106.3.31	105.12.31	105.3.31		
固定利率工具					
金融資產	\$ <u>917,633</u>	<u>1,254,819</u>	831,270		
變動利率工具					
金融資產	\$ 4,008,970	4,754,411	4,558,353		
金融負債	5,370,169	5,395,776	6,419,443		
	\$ <u>(1,361,199</u>)	<u>(641,365</u>)	<u>(1,861,090</u>)		

下列敏感度分析係依衍生及非衍生工具於報導日之利率暴險而決定。對於浮動 利率負債,其分析方式係假設報導日流通在外之負債金額於整年度皆流通在外。 合併公司內部向主要管理階層報告利率時所使用之變動率為利率增加或減少0.5%, 此亦代表管理階層對利率之合理可能變動範圍之評估。

若利率增加或減少0.5%,在所有其他變數維持不變之情況下,合併公司民國 一〇六年及一〇五年一月一日至三月三十一日之稅前淨利將減少或增加1,701千元及 2,326千元。

5.其他價格風險:

如報導日權益證券價格變動(兩期分析係採用相同基礎,且假設其他變動因素不變),對綜合損益項目之影響如下:

	106年1月	106年1月至3月		月至3月
報導日	其他綜合損		其他綜合損	
證券價格	益稅後金額	税後損益	益稅後金額	稅後損益
上漲5%	\$	642		53,843
下跌5%	\$	(642)	-	(53,843)

6.公允價值資訊

(1)金融工具之種類及公允價值

合併公司透過損益按公允價值衡量之金融資產及負債係以重複性為基礎按公 允價值衡量。各種類金融資產及金融負債之帳面金額及公允價值(包括公允價值等 級資訊,但非按公允價值衡量金融工具之帳面金額為公允價值之合理近似值者, 及於活絡市場無報價且公允價值無法可靠衡量之權益工具投資,依規定無須揭露 公允價值資訊。)列示如下:

			106.3.31		
			公允	價值	
	帳面金額_	第一級	第二級	第三級	<u> </u>
重複性公允價值衡量					
透過損益按公允價值衡量之金融資產					
持有供交易之非衍生金融資產	\$ <u>12,843</u>	12,843			12,843
			105 10 21		
			105.12.31	一 上	
	帳面金額	第一級		, <u>價值</u> 第三級	合 計
重複性公允價值衡量	八四 亚 切	<u></u>	<u></u>	<u></u>	
透過損益按公允價值衡量之金融資產					
		12 404			12 494
持有供交易之非衍生金融資產	\$ <u>13,484</u>	13,484			13,484
			105.3.31		
				價值	
	_ 帳面金額_	第一級		.價值 	
重複性公允價值衡量	帳面金額	第一級	公允		
重複性公允價值衡量 透過損益按公允價值衡量之金融資產		第一級	公允		
		<u>第一級</u> <u>773,344</u>	公允		合計 773,344
透過損益按公允價值衡量之金融資產		<u> </u>	公允		
透過損益按公允價值衡量之金融資產 持有供交易之非衍生金融資產		<u> </u>	公允		
透過損益按公允價值衡量之金融資產 持有供交易之非衍生金融資產 其他金融資產-流動(受限制資產)	\$ <u>773,344</u>		公允		773,344
透過損益按公允價值衡量之金融資產 持有供交易之非衍生金融資產 其他金融資產一流動(受限制資產) 持有供交易之非衍生金融資產	\$ <u>773,344</u> \$303,507		公允 <u>第二級</u> 		<u>773,344</u> 303,507
透過損益按公允價值衡量之金融資產 持有供交易之非衍生金融資產 其他金融資產一流動(受限制資產) 持有供交易之非衍生金融資產 原始認列時指定	\$ <u>773,344</u> \$303,507 <u>78,787</u> \$ <u>382,294</u>	<u>773,344</u> 303,507	<u>公允</u> <u>第二級</u> <u>-</u> 		<u>773,344</u> 303,507 <u>78,787</u>
透過損益按公允價值衡量之金融資產 持有供交易之非衍生金融資產 其他金融資產一流動(受限制資產) 持有供交易之非衍生金融資產 原始認列時指定 合 計	\$ <u>773,344</u> \$303,507 <u>78,787</u> \$ <u>382,294</u>	<u>773,344</u> 303,507	<u>公允</u> <u>第二級</u> <u>-</u> 		<u>773,344</u> 303,507 <u>78,787</u>

(2)非按公允價值衡量金融工具之公允價值評價技術

合併公司估計非按公允價值衡量之工具所使用之方法及假設如下:

(2.1)持有至到期日金融資產

如有活絡市場之公開報價,則以市場價格為公允價值;若無市場價格可 供參考時,則採用評價方法估計或使用交易對手報價。

(2.2)無活絡市場債務商品投資及按攤銷後成本衡量之金融負債

若有成交或造市者之報價資料者,則以最近成交價格及報價資料作為評 估公允價值之基礎。若無市場價值可供參考時,則採用評價方法估計。採用 評價方法所使用之估計及假設為現金流量之折現值估計公允價值。 (3)按公允價值衡量金融工具之公允價值評價技術

(3.1)非衍生金融工具

金融工具如有活絡市場公開報價時,則以活絡市場之公開報價為公允價 值。主要交易所及經判斷為熱門券之中央政府債券櫃台買賣中心公告之市價 ,皆屬上市(櫃)權益工具及有活絡市場公開報價之債務工具公允價值之基礎 。

若能及時且經常自交易所、經紀商、承銷商、產業公會、訂價服務機構 或主管機關取得金融工具之公開報價,且該價格代表實際且經常發生之公平 市場交易者,則該金融工具有活絡市場公開報價。如上述條件並未達成,則 該市場視為不活絡。一般而言,買賣價差甚大、買賣價差顯著增加或交易量 甚少,皆為不活絡市場之指標。

(3.2)衍生金融工具

係根據廣為市場使用者所接受之評價模型評價,合併公司使用於各衍生 金融工具之評價模型明細如下:

Monte Carlo Simulation	調整之二元樹	Black-Scholes
1.具股票特性之結構商品	1.累計/活股票期權	1.標準貨幣結構商品
2.具匯率特性之金融商品		2.外匯選擇權
		3.遠期外匯合約

(4)民國一○六年三月三十一日、一○五年十二月三十一日及三月三十一日各等級金融資產及負債之公允價值並無任何移轉。

(廿二)財務風險管理

合併公司財務風險管理目標及政策與民國一〇五年度合併財務報告附註六(廿二) 所揭露者無重大變動。

(廿三)資本管理

合併公司資本管理目標、政策及程序與民國一〇五年度合併財務報告所揭露者一 致;另作為資本管理之項目之彙總量化資料與民國一〇五年度合併財務報告所揭露者 亦無重大變動。相關資訊請參閱民國一〇五年度合併財務報告附註六(廿三)。

七、關係人交易

(一)關係人名稱及關係

於本合併財務季報告之涵蓋期間內與合併公司有交易之關係人如下:

關係人名稱	與合併公司之關係
益航股份有限公司	合併公司之最終母公司
First Steamship S.A.	合併公司之母公司
湖北大洋華宇投資有限公司	採用權益法投資之關聯企業(註1)
Heritage Riches Ltd.	與合併公司為同一母公司

	與合併公司之關係
南京天都實業有限公司	合併公司之經理人為該公司之董事長
新鴻基投資服務有限公司	實質關係人
福建大洋典當有限公司	採用權益法投資之關聯企業(註2)

註1:合併公司於民國一〇六年一月十八日經董事會決議出售全數股權,並轉至待出售非流動資產科目項下。

註2:合併公司於民國一〇五年一月份出售全數股權後已非合併公司之關係人。 (二)與關係人間之重大交易事項

1.應收關係人款項

合併公司應收關係人款項明細如下:

帳列項目	關係人類別	106.3.31	105.12.31	105.3.31
其他應收款(註)	母公司-First Steamship S.A.	\$ <u>569,797</u>	638,517	

註:係應收出售子公司股權轉讓價款。

2.應付關係人款項

合併公司應付關係人款項明細如下:

帳列項目	關係人類別	 106.3.31	105.12.31	105.3.31
其他應付款(註)	其他關係人	\$ <u> </u>		26,469

註:係應付證券款。

3.對關係人放款

合併公司資金貸與關係人實際動支情形如下:

	1	06.3.31	105.12.31	105.3.31
關聯企業				
湖北大洋華宇投資有限公司(註1)	\$	-	278,940	299,202
其他關聯企業(註2)		133,951	142,524	
	\$	133,951	421,464	299,202
母公司-First Steamship S.A.(註3)	\$ <u></u>	606,200	645,000	193,320

- 註1:合併公司資金貸與關聯企業湖北大洋華宇投資有限公司係以年利率8%計息, 並以股權之30%質押予合併公司,民國一〇六年三月已全數償還,股權解除 質押尚在辦理中。另於民國一〇五年一月一日至三月三十一日合併公司所收 取之利息收入為4,288千元。
- 註2:合併公司資金貸與其他關聯企業係以年利率4%計息,另於民國一〇六年 一月一日至三月三十一日合併公司收取之利息收入為1,558千元。
- 註3:合併公司資金貸與母公司係以年利率4%計息。另於民國一〇六年及一〇五年 一月一日至三月三十一日所收取之利息收入分別為6,210千元及零元。

4.證券融資額度及借款

合併公司於其他關係人辦理證券融資額度及實際借款金額情形如下:

	106.3.31	105.12.31	105.3.31
證券融資額度	\$	-	2,247,480
借款金額	\$ <u> </u>		82,010

5.背書保證

合併公司於民國一〇五年三月三十一日提供定存單149,601元為其他關係人作為 融資借款之擔保。

6.租

賃

合併公司向母公司及其他關係人承租辦公大樓及百貨商場大樓並參考鄰近租金 行情簽訂租賃合約。民國一〇六年及一〇五年一月一日至三月三十一日租金費用分 別為35,034千元及45,503千元;民國一〇六年三月三十一日、一〇五年十二月三十 一日及三月三十一日未清償餘額及租賃保證金分別為8,471千元、219千元、507千元 及9,153千元、9,665千元、10,340千元,分別帳列其他應付費用及其他金融資產一非 流動項下。

7.財產交易

合併公司於民國一〇五年六月六日經董事會決議出售Heritage Riches Ltd. 100%全部股權予母公司First Steamship S.A.,並喪失對其之控制,出售價款係依 該公司民國一〇五年五月三十一日之帳面淨資產683,253千元(美金20,841千元)為對 價,故處分損益為零,相關資訊請參閱附註六(六)。

8.其他

合併公司於民國一〇五年八月二十二日與關聯企業湖北大洋華宇投資有限公司 簽訂房屋買賣框架協議,擬於十堰國際金融中心項目中,購買商業房地產作為百貨 公司營業據點,合約總價款為人民幣421,200千元,並於民國一〇六年一月十八日正 式簽訂十堰市商品房買賣合約。民國一〇六年三月三十一日及一〇五年十二月三十 一日,合併公司已依據協議支付購房款及訂金分別為1,115,411千元(人民幣253,895 千元)及432,355千元(人民幣93,000千元),分別帳列預付設備款及其他金融資產一 流動項下。

(三)主要管理人員交易

主要管理人員報酬包括:

106年	-1月至3月	105年1月至3月
\$	3,143	2,993

短期員工福利

八、質押之資產

合併公司提供質押擔保之資產帳面價值明細如下:

資產名稱	質押擔保標的		106.3.31	105.12.31	105.3.31
不動產、廠房及設備(註1)	銀行借款	\$	1,463,585	1,560,584	2,204,019
其他金融資產(註2)					
受限制存款	銀行借款及銀行存管資金		40,534	42,635	575,655
受限制資產	銀行借款	-			382,294
		\$_	1,504,119	1,603,219	3,161,968

註1:含土地使用權,帳列長期預付租金。 註2:上述質押已開立額度,部分動用借款。

九、重大或有負債及未認列之合約承諾

- (一)合併公司於民國一〇六年三月三十一日、一〇五年十二月三十一日及三月三十一日承 租供營業使用辦公大樓及百貨商場,其未來年度應付租金請詳附註六(十三)。
- (二)合併公司於民國一〇六年三月三十一日、一〇五年十二月三十一日及三月三十一日為 供未來新設立百貨商場使用,而簽訂合作開發協議及房屋租賃預租合同,已依據協議 支付履約保證金分別為零元、432,355千元及1,765,288千元。
- (三)合併公司於民國一○六年三月三十一日,購買商業房地產作為百貨營業據點所簽訂之合約總價及預付設備款之情形,請詳附註七說明。

十、重大之災害損失:無。

十一、重大之期後事項:無。

十二、其 他

(一)員工福利、折舊、折耗及攤銷費用功能別彙總如下:

功能別	10	6年1月至3,	月	10	5年1月至3)	月
		屬於營業	合計		屬於營業	合計
性質別	成本者	費用者		成本者	費用者	
員工福利費用						
薪資費用	-	125,577	125,577	-	147,270	147,270
勞健保費用	-	151	151	-	216	216
退休金費用	-	19,126	19,126	-	24,494	24,494
其他員工福利費用	-	31,051	31,051	-	38,667	38,667
折舊費用	-	106,596	106,596	-	132,518	132,518
折耗費用	-	-	-	-	-	-
攤銷費用	-	685	685		820	820

(二)營運之季節性:

合併公司之百貨業務經營受假期影響而有季節性波動,故此一行業每年之第一季 及第四季營業收入及營業淨利較其他季度高。

十三、附註揭露事項

(一)重大交易事項相關資訊

民國一〇六年一月一日至三月三十一日合併公司依證券發行人財務報告編製準則 之規定,應再揭露之重大交易事項相關資訊如下:

1.資金貸與他人:

單位:新台幣千元

编號	貸出資金	貸與	往来	是否 為關	本期最	期末	實際動	利率	資金 貸與	業務往	有短期融 通資金必	提列储 抵呆帐	擔保	8	對個別對象 資金貸	資金貸 與 總
	之公司	對象	科目	係人	高金額	餘額	支金額	區間	性質	來金額	要之原因	金額	名稱	價值	與限額	限額
0	本公司	Heritage Riches Ltd	其他應收款 關係人	是	303,100	303,100	133,951	4%	2	-	營業週轉	-		-	3,633,812	3,633,812
0	本公司	GRAND CITI LTD	其他應收款 一關係人	是	1,818,600	1,818,600	135,642	0%	2	-	營業週轉	-	-	-	3,633,812	3,633,812
0	本公司	First Steamship S A	其他應收款 一關係人	是	606,200	606,200	606,200	4%	2	-	營運週轉	•	-	•	3,633,812	3,633,812
1	GRAND CITI LTD.	大洋百貨集團 有限公司	其他應收款 一關係人	是	3,988,428	3,988,428	1,368,399	0%	2	-	營業週轉	-	本票	1,147,079	11,939,147	11,939,147
2	大洋百貨集團 有限公司	友成融資租賃 有限公司	其他應收款 關係人	是	219,660	219,660	-	4%	2	-	營業週轉	-	-	-	908,453	908,453
2	大洋百貨集團 有限公司	莆田大洋百貨 有限公司	其他應收款 關係人	是	21,966	21,966	-	0 10%	2	-	營業週轉	-	-	-	14,865,149	14,865,149
2	大洋百貨集團 有限公司	湘潭大洋百貨 有限公司	其他應收款 - 關係人	是	700,715	700,715	700,715	0 10%	2	-	營業週轉	-	-	-	14,865,149	14,865,149
2	大洋百貨集團 有限公司	西安大洋百貨 有限公司	其他應收款 關係人	是	788,579	788,579	702,472	0 10%	2	-	营業週轉	-	-	-	14,865,149	14,865,149
2	大洋百貨集團 有限公司	重慶光谷大洋 百貨有限公司	其他應收款 關係人	是	658,980	658,980	654,587	0 10%	2	-	營業週轉	-	-	-	14,865,149	14,865,149
2	大洋百貨集團 有限公司	衡阳大洋百货 有限公司	其他應收款 關係人	是	263,592	263,592	263,592	0 10%	2	-	營業週轉	-	-	-	14,865,149	14,865,149
2	大洋百貨集團 有限公司	宜昌大洋百貨 有限公司	其他應收款 關係人	是	87,864	87,864	-	0 10%	2	-	營業週轉 及購房款	-	_	-	14,865,149	14,865,149
2	大洋百貨集團 有限公司	泉州大洋百貨 有限公司	其他應收款 	是	2,723,784	2,723,784	2,649,100	0 10%	2	-	营業週轉	-	_	-	14,865,149	14,865,149
2	大洋百貨集團 有限公司	福州大洋百貨 有限公司	其他應收款 關係人	是	2,855,580	2,855,580	1,779,246	0 10%	2	-	營業週轉	-	-	-	14,865,149	14,865,149
2	大洋百貨集團 有限公司	福州大洋天地 百貨有限公司	其他應收款 一關係人	是	351,456	351,456	347,063	0 10%	2	-	營業週轉	-	_	-	14,865,149	14,865,149
2	大洋百貨集團 有限公司	南京大洋百貨 合肥有限公司	其他應收款 關係人	是	87,864	87,864	30,752	0 10%	2	-	營業週轉	-	-	-	14,865,149	14,865,149
2	大洋百貨集團 有限公司	湖北大洋華宇 投資有限公司	其他應收款 關係人	否	263,592	-	-	8%	2	-	營業週轉	-	湖北大洋華宇 投資有限公司 30%股權	315,323	908,453	908,453
3	福州中城大洋 百貨有限公司	大洋百貨集團 有限公司	其他應收款 關係人	是	966,504	966,504	768,810	0 10%	2	-	營業週轉	-	-	-	4,162,192	4,162,192
3	福州中城大洋 百貨有限公司	Grand Ocean Retail Group Ltd	其他應收款 一關係人	是	439,320	439,320	-	1%	2	-	營業週轉	-	-	-	4,162,192	4,162,192
4	南京大洋百貨 有限公司	大洋百貨集團 有限公司	其他應收款 - 關係人	是	1,098,300	1,098,300	1,098,300	0 10%	2	-	營業週轉	-	-	-	2,951,802	2,951,802
5	蘇州大洋百貨 有限公司	大洋百貨集團 有限公司	其他應收款 關係人	是	43,932	43,932	43,932	0 10%	2	-	營業週轉	-	-	-	44,435	44,435
6	武漢中山大洋 百貨有限公司	大洋百貨集團 有限公司	其他應收款 關係人	是	439,320	439,320	263,592	0 10%	2	-	營業週轉	-		-	3,387,082	3,387,082
6	武漢中山大洋 百貨有限公司	Grand Ocean Retail Group Ltd	其他應收款 關係人	是	439,320	439,320	-	1%	2	-	營業週轉	-		-	3,387,082	3,387,082
7	武漢光谷大洋 百貨有限公司	大洋百貨集團 有限公司	其他應收款 關係人	是	878,640	878,640	658,980	0 10%	2	-	營業週轉	-	-	-	2,554,844	2,554,844
8	武漢龍陽大洋 百貨有限公司	大洋百貨集團 有限公司	其他應收款 一關係人	是	263,592	43,053	43,053	0 10%	2	-	營業週轉	-		-	346,918	346,918

註1:資金貸與性質:2為有短期融通資金之必要。

註2:本期最高餘額及期末餘額為額度。

註3:依本公司及子公司資金貸與他人作業程序規定,資金貸與總額及對單一企業資金貸與金額皆以本公司及子公司最近期財務報表 淨值之百分之四十為限,對於非屬直接及間接持有表決權股份之百分之百之非中華民國籍者,資金貸與金額以不超過本公司最 近期財務報表淨值之百分之十為限。另對於直接及間接持有表決權股份百分之百之非中華民國籍公司間,資金貸與金額皆以該 公司最近期財務報表資產總額為限。

註4:於編製合併財務報告時,業已沖銷。

2.為他人背書保證:

單位:新台幣千元

編	背書保	被背書保訪	臣對象	對單一企	本期最高	期末背	實際動	以財產擔	累計背書保證金	背書保	屬母公司	屬子公司	屬對大陸
36	證者公 司名稱	公司名稱	關係	業背書保 證 限 額	背書保證	書保證	十人研		額佔最近期財務 報表淨值之比率	證最高	對子公司 背書保證	對母公司 背書保證	
<u>號</u> 0	本公司	公司石柵 Grand Citi Ltd.	_ <u>m</u> _13s 2	<u>設下陸</u> 利 13,937,739	<u>徐 額</u> 606,200	<u>餘 額</u> 606,200	<u>文金額</u> 300,487	<u>休</u> 超	<u>報表净值之比平</u> 6.67 %	<u>限</u> 額 13,937,739	<u>肖音休</u> 砬 Y	<u>胃育休証</u> N	<u>保 證</u> N
1	Grand Citi Ltd.	本公司	2	35,817,441	151,550	151,550	144,875	-	1.32 %	35,817,441	N	Y	N
2	大洋百 貨集團 有限公 司	本公司	3	74,325,745	151,550	151,550	144,875	-	1.42 %	74,325,745	N	Y	N
2		武漢中山大 洋百貨有限 公司		74,325,745	131,796	131,796	131,796	i.	1.23 %	74,325,745	Ŷ	N	Y
2		武漢光谷大 洋百貨有限 公司		74,325,745	131,796	131,796	131,796	-	1.23 %	74,325,745	Y	N	Ŷ

註1:依本公司及子公司背書保證作業程序規定,本公司背書保證總額及對單一企業背書保證金額皆以本公司 最近期財務報表資產總額為限。

註2:依本公司及子公司背書保證作業程序規定,對於直接及間接持有或被持有百分之五十以上者,子公司 Grand Citi Ltd.背書保證總額及對單一企業背書保證金額皆以Grand Citi Ltd.最近期財務報表資產總額之 三倍為限。

註3:依本公司及子公司背書保證作業程序規定,對於直接及間接持有或被持有百分之五十以上者,子公司大 洋百貨集團有限公司及各子公司背書保證總額及對單一企業背書保證金額皆以大洋百貨集團及各子公司 最近期財務報表資產總額之五倍為限。

註4:被背書保證對象之關係:

(1)2:直接持有普通股股權超過百分之五十之子公司。

(2)3:母公司與子公司持有普通股股權合併計算超過百分之五十之被投資公司。

3.期末持有有價證券情形(不包含投資子公司、關聯企業及合資控制部分):

單位:新台幣千元/股

	有價證券	與有價證券		期 末				
持有之公司	種類及名稱	發行人之關係	帳列科目	股數	帳面金額	持股比率	公允價值	備註
本公司	德盛安聯收益成長基金		透過損益按公允價值衡 量之金融資產-流動	46,509.958	12,843	- %	12,843	
本公司	SKK Special Situation Fund Class A	-	以成本衡量之金融資 產-非流動	12,953 56	448,588	- %	731,134	

4.累積買進或賣出同一有價證券之金額達新台幣三億元或實收資本額百分之二十以上
 : 無。

5.取得不動產之金額達新台幣三億元或實收資本額百分之二十以上:

單位:新台幣千元

	財產	交易日	交易	價款支			交易對象	為關係人者	,其前:	次移轉資料	價格決	取得目	其他
取得之公司		或事實			交易對象	關係		與發行人	移轉		定之务	的及使	约定
	名稱	發生日	金額	付情形			所有人	之關係	日期	金額	考依據	用情形	事項
武漢光谷大洋百	十堰國際	106.01 18	1,899,165	1,115,411	湖北大洋華	採用權	不適用			-	不動產	擬設立十	無
貨有限公司	金融中心				宇投資有限	益法投					估價師	堰大洋摩	
	商業用不				公司	資之關			}		估價報	登購物中	
	動產					聯企業	}		1		告	Сir	

6.處分不動產之金額達新台幣三億元或實收資本額百分之二十以上:無。

7.與關係人進、銷貨之金額達新台幣一億元或實收資本額百分之二十以上者:無。

8.應收關係人款項達新台幣一億元或實收資本額百分之二十以上:

單位:新台幣千元

帐列應收款項			應收關係人		逾期應收		愿收嗣係人款項	提列備抵
<u> </u>	_交易對象	關係	款項餘額	週轉率	金額	處理方式	期後收回金額	呆帳金額
本公司	GRAND CITI LTD.	持股100%之子公 司	135,642	-	-		-	-
本公司	HERITAGE RICHES LIMITED	關聯企業	133,951	-	-		-	-
本公司	First Steamship S.A.	對本公司採權益 法評價之公司	1,175,997	-	-		-	-
GRAND CITI LTD.	大洋百貨集團 有限公司	持股100%之子公 司	1,368,399	-	-		-	-
大洋百貨集團有限公司	福州大洋百貨 有限公司	持股100%之子公 司	1,782,583	-	-		-	-
大洋百貨集團有限公司	泉州大洋百貨 有限公司	持股100%之子公 司	2,653,838	-	-		-	-
大洋百貨集團有限公司	重慶光谷大洋 百貨有限公司	持股100%之子公 司	655,776	-	-		-	-
大洋百貨集團有限公司	湘潭大洋百貨 有限公司	持股100%之子公 司	701,898	-	-		-	-
大洋百貨集團有限公司	西安大洋百貨 有限公司	持股100%之子公 司	703,647	-	-		-	-
大洋百貨集團有限公司	衡陽大洋百貨 有限公司	持股100%之子公 司	264,075	-	-		-	-
大洋百貨集團有限公司	福州大洋天地 百貨有限公司	持股100%之子公 司	347,646	-	-		-	
福州中城大洋百貨有限公司		同屬大洋百貨持 股100%之子公司	770,232	-	-		-	-
南京大洋百貨有限公司		同屬大洋百貨持 股100%之子公司	1,100,180	-	-		-	-
武漢光谷大洋百貨有限公司	大洋百貨集團 有限公司	同屬大洋百貨持 股100%之子公司	660,400	-	-		-	-
武漢中山大洋百貨有限公司		同屬大洋百貨持 股100%之子公司	263,987	-	-		-	-

9.從事衍生性商品交易:無。

10.母子公司間業務關係及重要交易往來情形:

			與交易	交易往來情形							
编號	交易人名稱	交易往來對象	人之關係	科目	金額	交易條件	佔合併總營收或 總資產之比率				
0	GRAND OCEAN RETAIL GROUP LTD.	GRAND CITI LTD.	1	其他應收款一關係人	135,642	雙方議定	0.66 %				
1	GRAND CITI LTD.	大洋百貨集團有限公司	3	其他應收款一關係人	1,368,399	雙方議定	6.68 %				
2	大洋百貨集團有限公司	福州大洋百貨有限公司	3	其他應收款一關係人	1,782,583	雙方議定	8.71 %				
2	大洋百貨集團有限公司	泉州大洋百貨有限公司	3	其他應收款一關係人	2,653,838	雙方議定	12.96 %				
2	大洋百貨集團有限公司	重慶光谷大洋百貨有限公司	3	其他應收款一關係人	655,776	雙方議定	3.20 %				
2	大洋百貨集團有限公司	湘潭大洋百貨有限公司	3	其他應收款一關係人	701,898	雙方議定	3.43 %				
2	大洋百貨集團有限公司	西安大洋百貨有限公司	3	其他應收款一關係人	703,647	雙方議定	3.44 %				
2	大洋百貨集團有限公司	衡陽大洋百貨有限公司	3	其他應收款一關係人	264,075	雙方議定	1.29 %				
2	大洋百貨集團有限公司	福州大洋天地百貨有限公司	3	其他應收款一關係人	347,646	雙方議定	1.70 %				
3	福州中城大洋百貨有限公司	大洋百貨集團有限公司	3	其他應收款一關係人	770,232	雙方議定	3.76 %				
4	南京大洋百貨有限公司	大洋百貨集團有限公司	3	其他應收款一關係人	1,100,180	雙方議定	5.37 %				
5	武漢光谷大洋百貨有限公司	大洋百貨集團有限公司	3	其他應收款一關係人	660,400	雙方議定	3.23 %				
6	武漢中山大洋百貨有限公司	大洋百貨集團有限公司	3	其他應收款一關係人	263,987	雙方議定	1.29 %				

註一、編號之填寫方式如下:

1.0代表母公司。

2.子公司依公司別由阿拉伯數字1開始依序編號。

註二、與交易人之關係種類標示如下:

1.母公司對子公司。

2.子公司對母公司。

3.子公司對子公司。

(二)轉投資事業相關資訊(不包含大陸被投資公司):

民國一〇六年一月一日至三月三十一日合併公司之轉投資事業資訊如下:

單位:新台幣千元/股

投資公司	被投資公司	所在	主要營	原始投	資金額		期末持有		被投資公司	本期認列之	
名稱	名 稱	地區	業項目	本期期末	去年年底	股數	比率	帳面金額	本期損益	投資損益	備註
本公司	GRAND CITI	香港	以一般投資	4,061,118	4,061,118	1,040,000,000	100 00 %	11,918,891	200,477	200,477	子公司
	LTD		為主要業務								<u> </u>

註:本公司持有上述子公司之交易,於編製合併財務季報告時,業已沖銷。

(三)大陸投資資訊:

1.轉投資大陸地區之事業相關資訊:

單位:新台幣千元

大陸被投資	主要營業	育收	投資	本期期初自	本期	医出或	本期期末自	被投資公司	本公司直接	本期認	期末投	截至本期
				台灣匯出累		資金額	台灣匯出累		或間接投資	列投資	資帳面	止已匯回
公司名稱	項目	資本額	方式	積投資金額	匯出	收回	積投資金額	本期損益	之持股比例	損益	價值	投資收益
大洋百貨集團有 限公司	控股、 、 、 、 、 、 、 、 、 、 、 、 、 、 、 、 、 、 、	3,734,219 (CNY850,000)	(=)	(註二)	(註二)	(註二)	(註二)	206,135	100 %	206,135	10,683,073	-
蘇州大洋百貨有 限公司	化	65,898 (CNY15,000)	(=)	(註二)	(註二)	(註二)	(註二)	(9,558)		(8,920)	103,677	-
南京大洋百貨有 限公司	化妝品、服裝 品、鞋包裝、金食品 、家用及工藝品 等批發。	219,660 (CNY50,000)	(=)	(註二)	(註二)	(註二)	(註二)	106,037	100.00%	106,037	1,211,090	-
福州中城大洋百 貨有限公司	化妝品、服裝 、難帽、金銀錄 品、包電電器 400 、家材及電器 500 等批發。	307,524 (CNY70,000)	(=)	(註二)	(註二)	(註二)	(註二)	88,651	100.00%	88,651	3,654,579	-
泉州大洋百貨有 限公司	化妝品、 服裝 (、 、 、 、 、 、 、 、 、 、 、 、 、 、 、 、 、 、	87,864 (CNY20,000)	(=)	(註二)	(註二)	(註二)	(註二)	42,674	100 00%	42,674	895,638	-
武漢中山大洋百貨有限公司	化妝品、服裝 品、 金 電 裝 銀 銀 銀 銀 銀 銀 銀	219,660 (CNY50,000)	(=)	(註二)	(註二)	(註二)	(註二)	131,802	100.00%	131,802	1,896,884	-

<u> </u>				1				<u> </u>				
大陸被投資	主要營業	貨收	投資	本期期初自		匯出或	本期期末自	被投資公司	本公司直接	本期認	期末投	截至本期
公司名稱	項目	資本額	ナギ	台灣匯出累積投資金額	<u>收回投</u> 匯出	<u>資金額</u> 收回	台灣匯出累積投資金額	本期損益	或間接投資 之持股比例	列投資 損 益	資帳面 價 值	止已匯回 投資收益
武漢光谷大洋百		87,864	(二)	<u>(註二)</u>	<u></u> (註二)	<u>成</u> 田 (註二)	<u>復収員並額</u> (註二)	<u>本労損量</u> 92,201	100.00%	92,201	<u>18</u> 18 955,711	仅月收益
貨有限公司	、鞋帽、金銀飾	(CNY20,000)	()	()	(12)	()	()		10010070	,201	,,,,,,	
	品、包裝、食品											
	、家用電器、通							1				
	訊器材及工藝品 筆批發。											
武漢龍陽大洋百	<u> </u>	87,864	(=)	(註二)	(註二)	(註二)	(++ -)	(2,743)	100.00%	(2,743)	(63,225)	
貨有限公司	、鞋帽、金銀飾	(CNY20,000)	()	(sr)	(#)	(ஊ)	(註二)	(2,745)	100.0070	(2,743)	(05,225)	_
	品、包裝、食品			1				ļ		·		
1	、家用電器、通											
	訊器材及工藝品 等批發。			:								
福州大洋百貨有		219,660	(=)	(註二)	(註二)	(註二)	(註二)	6,261	100 00%	6,261	68,459	
限公司	、鞋帽、金銀飾	(CNY50,000)	()	(===)	(==)	(==_)	(**)	0,201	100 0070	0,201	00,100	
}	品、包裝、食品											
	、家用電器、通											
	訊器材及工藝品 等批發。									Į		
福州大洋天地百		87,864	(=)	(註二)	(註二)	(註二)	(註二)	(20,374)	100.00%	(20,374)	(383,591)	-
貨有限公司	、鞋帽、金銀飾	(CNY20,000)		()	()	(()			· · · ·	. , ,	
	品、包裝、食品						[[
	、家用電器、通 訊器材及工藝品											
	武 面材 及 上 娶 而 等 批發。						5					
湘潭大洋百貨有		87,864	(=)	(註二)	(註二)	(註二)	(註二)	(3,403)	100.00%	(3,403)	(445,109)	
限公司	、鞋帽、金銀飾	(CNY20,000)	, í		` '	l` ´						
	品、包裝、食品											
ļ	、家用電器、通 訊器材及工藝品											
	等批發。											
重慶光谷大洋百	化妝品、服裝	87,864	(=)	(註二)	(註二)	(註二)	(註二)	(1,755)	100.00%	(1,755)	(654,253)	-
貨有限公司	、鞋帽、金銀飾	(CNY20,000)										
	品、包裝、食品 、家用電器、通											
	· 家田电品、通 訊器材及工藝品											
	等批發。											
衡陽大洋百貨有		87,864	(=)	(註二)	(註二)	(註二)	(註二)	2,275	100.00%	2,275	(2,088)	-
限公司	、鞋帽、金銀飾	(CNY20,000)										
	品、包裝、食品 、家用電器、通											
	訊器材及工藝品											
	等批發。											
宜昌大洋百貨有		87,864	(ニ)	(註二)	(註二)	(註二)	(註二)	18,684	100.00%	18,684	56,925	-
限公司	、鞋帽、金銀飾 品、包裝、食品	(CNY20,000)										
	~ 家用電器、通											
	訊器材及工藝品											
	等批發。											
西安大洋百貨有		87,864 (CNY20,000)	(二)	(註二)	(註二)	(註二)	(註二)	1,799	100.00%	1,799	(690,868)	-
限公司	、鞋帽、金銀飾 品、包裝、食品	(CIN 1 20,000)								1		
	、家用電器、通							1		1		
	訊器材及工藝品											
1	等批發。											
南京大洋百貨合 肥有限公司	化妝品、服裝 、鞋帽、金銀飾	87,864 (CNY20,000)	(=)	(註二)	(註二)	(註二)	(註二)	3,801	100.00%	3,801	50,552	-
NON IN A M	· 鞋帽、金銀師 品、包裝、食品	(211120,000)								}		
	、家用電器、通											
	訊器材及工藝品											
	等批發。	I	_	l								

2.轉投資大陸地區限額:

本期期末累計自台灣匯出	經濟部投審會核准	依經濟部投審會規定
赴大陸地區投資金額	投資金額	赴大陸地區投資限額
註二	註二	註二

註一:投資方式區分為下列三種,標示種類別即可:

(一) 直接赴大陸地區從事投資。

(二)透過第三地區公司再投資大陸(本公司係透過GRAND CITI LTD.再投資)。

(三) 其他方式。

註二:本公司係為境外公司,不受「大陸地區從事投資或技術合作審查原則」之限制規定。

註三:本公司認列投資損益係經中華民國會計師事務所有合作關係之國際性會計師事務所核閱之財 務報告認列之。

3.重大交易事項:

合併公司民國一〇六年一月一日至三月三十一日與大陸被投資公司直接或間接 之重大交易事項(於編製合併報告時業已沖銷),請詳「重大交易事項相關資訊」之 說明。

十四、部門資訊

(一)合併公司營運部門資訊及調節如下:

	百貨部門	投資部門	调整及銷除	<u> </u>
106年1月至3月				
收 入:				
來自外部客戶收入	\$ 1,558,642	-	-	1,558,642
部門間收入	<u> </u>			
收入總計	\$ <u>1,558,642</u>	-	-	1,558,642
應報導部門損益	\$ <u>194,949</u>	-	-	<u> 194,949</u>
105年1月至3月				
收 入:				
來自外部客戶收入	\$ 1,883,302	-	-	1,883,302
部門間收入			<u> </u>	
收入總計	\$ <u>1,883,302</u>	<u> </u>	-	1,883,302
應報導部門損益	\$ <u>215,808</u>	(167,377)	-	48,431

(二)產品別及勞務別資訊:合併公司主要係百貨零售業,另投資之相關產品資訊請詳附註 六(二)。

(三)地區別財務資訊:合併公司銷售地區皆為中國大陸地區。

(四)重要客戶資訊:合併公司之銷售對象為一般消費者,無對重要客戶依賴之情形。